令 和 6 年 度

南魚沼市病院事業会計決算書

新 潟 県 南 魚 沼 市

目　　次

決　算　報　告　書

南魚沼市病院事業決算報告書 ･････････････････････････････ 2～ 5

財　務　諸　表

1　南魚沼市病院事業損益計算書 ･････････････････････････ 8～ 9

2　南魚沼市病院事業剰余金計算書 ･･････････････････････ 10～11

3　南魚沼市病院事業欠損金処理計算書(案) ･･････････････ 10～11

4　南魚沼市病院事業貸借対照表 ･･････････････････････････ 12～13

5　注　記　表 ･･ 14～15

決 算 附 属 書 類

1　事 業 報 告 書

（1）概　　況 ･･････････････････････････････････････ 18～25

（2）業　　務 ･･････････････････････････････････････ 26～31

（3）会　　計 ･･････････････････････････････････････ 32～34

2　南魚沼市病院事業キャッシュ・フロー計算書 ･･････････････ 35

3　収益的収支明細書 ･･････････････････････････････････ 36～49

4　資本的収支明細書 ･･････････････････････････････････ 50～51

5　固 定 資 産 明 細 書 ･･････････････････････････････ 52～53

6　企 業 債 明 細 書 ･･････････････････････････････････ 54～55

参　考　資　料

大和病院(大和地域包括医療センター)事業財務諸表 ･････････ 58～63

市民病院事業財務諸表 ･･････････････････････････････････ 64～69

決　算　報　告　書

令和６年度南魚沼市病院事業決算報告書（ 税込 ）

１　収益的収入及び支出

収　入

区　分	予算額			
	当初予算額	補正予算額	地方公営企業法第24条第3項の規定による支出額にかかる財源充当額	合　計
第１款　大和病院（大和地域包括医療センター）事業収益	1,178,485,000	144,900,000	0	1,323,385,000
第１項　医業収益	897,372,000	0	0	897,372,000
第２項　介護保険収益	73,089,000	0	0	73,089,000
第３項　医業外収益	208,023,000	144,900,000	0	352,923,000
第４項　特別利益	1,000	0	0	1,000
第２款　市民病院事業収益	4,697,605,000	290,492,000	0	4,988,097,000
第１項　医業収益	4,143,047,000	0	0	4,143,047,000
第２項　介護保険収益	80,645,000	0	0	80,645,000
第３項　医業外収益	473,912,000	290,492,000	0	764,404,000
第４項　特別利益	1,000	0	0	1,000

支　出

区　分	予算額					
	当初予算額	補正予算額	予備費支出額	流用増減額	地方公営企業法第24条第3項の規定による支出額	小　計
第１款　大和病院（大和地域包括医療センター）事業費用	1,433,240,000	△　56,675,000	0	0	0	1,376,565,000
第１項　医業費用	1,424,791,000	△　56,675,000	0	0	0	1,368,116,000
第２項　医業外費用	6,448,000	0	0	0	0	6,448,000
第３項　特別損失	1,000	0	84,000	0	0	85,000
第４項　予備費	2,000,000	0	△84,000	0	0	1,916,000
第２款　市民病院事業費用	5,007,551,000	331,086,000	0	0	0	5,338,637,000
第１項　医業費用	4,911,045,000	331,086,000	0	0	0	5,242,131,000
第２項　医業外費用	76,456,000	0	0	0	0	76,456,000
第３項　特別損失	50,000	0	102,000	0	0	152,000
第４項　予備費	20,000,000	0	△102,000	0	0	19,898,000

（単位：円）

決　算　額	予算額に比べ決算額の増減	備　　考
1,229,441,215	△　93,943,785	
836,918,319	△　60,453,681	(うち仮受消費税　33,810,456)
35,746,923	△　37,342,077	(うち仮受消費税　5,400)
356,686,805	3,763,805	(うち仮受消費税　1,411,143)
89,168	88,168	
4,876,484,968	△　111,612,032	
4,017,286,993	△　125,760,007	(うち仮受消費税　7,463,032)
81,482,636	837,636	(うち仮受消費税　4,500)
775,973,339	11,569,339	(うち仮受消費税　1,631,168)
1,742,000	1,741,000	

※消費税納税にかかる雑収益848円あり。

（単位：円）

地方公営企業法第26条第2項の規定による繰越額	合　　計	決 算 額	地方公営企業法第26条第2項の規定による繰越額	不 用 額	備　　考
0	1,376,565,000	1,223,335,699	0	153,229,301	
0	1,368,116,000	1,220,448,024	0	147,667,976	(うち仮払消費税　30,885,172)
0	6,448,000	2,803,121	0	3,644,879	
0	85,000	84,554	0	446	
0	1,916,000	0	0	1,916,000	
0	5,338,637,000	5,094,896,261	0	243,740,739	
0	5,242,131,000	5,029,239,343	0	212,891,657	(うち仮払消費税　149,696,824)
0	76,456,000	65,505,604	0	10,950,396	
0	152,000	151,314	0	686	
0	19,898,000	0	0	19,898,000	

※消費税納税にかかる雑支出139,332,244円あり。

収支差引＝　△ 212,305,777　円

2　資本的収入及び支出

収　入

区　分	予算額 当初予算額	補正予算額	小計	地方公営企業法第26条の規定による繰越額にかかる財源充当額
第１款　大和病院（大和地域包括医療センター）事業資本的収入	91,324,000	329,000	91,653,000	0
第１項　企業債	20,000,000	0	20,000,000	0
第２項　繰入金	71,322,000	329,000	71,651,000	0
第３項　県補助金	1,000	0	1,000	0
第４項　固定資産売却代金	1,000	0	1,000	0
第２款　市民病院事業資本的収入	1,641,475,000	90,000,000	1,731,475,000	0
第１項　企業債	1,350,800,000	90,000,000	1,440,800,000	0
第２項　繰入金	290,674,000	0	290,674,000	0
第３項　固定資産売却代金	1,000	0	1,000	0

支　出

区　分	予算額 当初予算額	補正予算額	流用増減額	小計	地方公営企業法第26条の規定による繰越額	継続費逓次繰越額
第１款　大和病院（大和地域包括医療センター）事業資本的支出	129,958,000	0	0	129,958,000	0	0
第１項　建設改良費	50,000,000	0	0	50,000,000	0	0
第２項　企業債償還金	79,750,000	0	0	79,750,000	0	0
第３項　補助金返還金	208,000	0	0	208,000	0	0
第２款　市民病院事業資本的支出	1,812,267,000	95,180,000	0	1,907,447,000	0	0
第１項　建設改良費	432,593,000	95,180,000	0	527,773,000	0	0
第２項　企業債償還金	1,379,649,000	0	0	1,379,649,000	0	0
第３項　補助金返還金	25,000	0	0	25,000	0	0

資本的収入額が資本的支出額に不足する額230,996,251円は、当年度分消費税及び地方消費税資本的収支

（単位：円）

継続費逓次繰越に係る財源充当額	合　計	決算額	予算額に比べ決算額の増減	備　考
0	91,653,000	60,689,000	△ 30,964,000	
0	20,000,000	0	△ 20,000,000	
0	71,651,000	60,689,000	△ 10,962,000	
0	1,000	0	△ 1,000	
0	1,000	0	△ 1,000	
0	1,731,475,000	1,609,106,990	△ 122,368,010	
0	1,440,800,000	1,310,900,000	△ 129,900,000	
0	290,674,000	298,206,990	7,532,990	
0	1,000	0	△ 1,000	

（単位：円）

合　計	決算額	翌年度繰越額			不用額	備　考
		地方公営企業法第26条の規定による繰越額	継続費逓次繰越額	合　計		
129,958,000	100,700,330	0	0	0	29,257,670	
50,000,000	23,957,120	0	0	0	26,042,880	(うち仮払消費税　2,177,920)
79,750,000	76,721,284	0	0	0	3,028,716	
208,000	21,926	0	0	0	186,074	
1,907,447,000	1,800,091,911	59,552,000	0	59,552,000	47,803,089	
527,773,000	420,443,835	59,552,000	0	59,552,000	47,777,165	(うち仮払消費税　30,778,711)
1,379,649,000	1,379,648,076	0	0	0	924	
25,000	0	0	0	0	25,000	

調整額2,992,219円、過年度分損益勘定留保資金228,004,032円で補てんしました。

財　務　諸　表

令和６年度 南魚沼市病院事業損益計算書

（令和６年４月１日から令和７年３月３１日まで）

	円	円	円
１．医業収益			
(1) 入院収益	2,298,542,391		
(2) 外来収益	1,985,957,849		
(3) その他医業収益	528,431,584	4,812,931,824	
２．介護保険収益			
(1) 居宅療養管理指導収益	4,022,747		
(2) 居宅介護サービス収益	72,619,468		
(3) 訪問看護利用収益	6,928,674		
(4) 訪問調査受託収益	99,000		
(5) 居宅支援サービス計画収益	33,155,590		
(6) 介護予防支援受託収益	394,180	117,219,659	
３．医業費用			
(1) 給与費	3,754,724,215		
(2) 材料費	862,905,027		
(3) 経費	967,034,183		
(4) 減価償却費	464,482,335		
(5) 資産減耗費	2,139,717		
(6) 研究研修費	17,819,894	6,069,105,371	
医業損失			1,138,953,888
４．医業外収益			
(1) 受取利息及び配当金	40		
(2) 他会計補助金	771,183,000		
(3) 県補助金	14,054,000		
(4) 国庫補助金	875,000		
(5) 他会計負担金	200,000,000		
(6) 長期前受金戻入	71,368,060		
(7) その他医業外収益	72,138,581	1,129,618,681	
５．医業外費用			
(1) 支払利息及び企業債取扱諸費	12,585,799		
(2) 雑損失	0		
(3) 雑支出	195,055,170	207,640,969	921,977,712
経常損失			216,976,176

6．特　別　利　益	円	円	円
(1) 固定資産売却益	0		
(2) 過年度損益修正益	1,742,000		
(3) その他特別利益	89,168	1,831,168	
7．特　別　損　失			
(1) 過年度損益修正損	235,868		
(2) その他特別損失	0	235,868	1,595,300
当年度純損失			215,380,876
前年度繰越欠損金			4,593,996,734
当年度未処理欠損金			4,809,377,610

令和６年度 南魚沼市病院事業剰余金計算書

（令和６年４月１日から令和７年３月３１日まで）

	資本金	剰余金			
		資本剰余金			
		他会計補助金	国庫補助金	県補助金	受贈財産評価額
前年度末残高	6,177,008,991	9,362,000	0	0	11,428,745
前年度処分額	0	0	0	0	0
法令による処分額	0	0	0	0	0
議会の議決による処分額	0	0	0	0	0
条例による処分額	0	0	0	0	0
処理後残高	6,177,008,991	9,362,000	0	0	11,428,745
当年度変動額	209,034,000	0	0	0	68,000,000
他会計繰入金の受入れ	209,034,000	0	0	0	0
自己資本金への組入れ	0	0	0	0	0
積立金の処分額	0	0	0	0	0
資本剰余金の受入れ	0	0	0	0	68,000,000
補助金の返還	0	0	0	0	0
当年度純損失	0	0	0	0	0
当年度末残高	6,386,042,991	9,362,000	0	0	79,428,745

令和６年度 南魚沼市病院事業欠損金処理計算書（案）

	資本金	資本剰余金
当年度末残高	6,386,042,991	88,790,745
議会の議決による処理額	0	0
条例による処理額	0	0
処理後残高	6,386,042,991	88,790,745

（単位：円）

余金				資本合計
	利益剰余金			
資本剰余金合計	減債積立金	未処理欠損金	利益剰余金合計	
20,790,745	0	△ 4,593,996,734	△ 4,593,996,734	1,603,803,002
0	0	0	0	0
0	0	0	0	0
0	0	0	0	0
0	0	0	0	0
20,790,745	0	△ 4,593,996,734	△ 4,593,996,734	1,603,803,002
68,000,000	0	△ 215,380,876	△ 215,380,876	61,653,124
0	0	0	0	209,034,000
0	0	0	0	0
0	0	0	0	0
68,000,000	0	0	0	68,000,000
0	0	0	0	0
0	0	△ 215,380,876	△ 215,380,876	△ 215,380,876
88,790,745	0	△ 4,809,377,610	△ 4,809,377,610	1,665,456,126

（単位：円）

未処理欠損金	備　　考
4,809,377,610	
0	
0	
4,809,377,610	

令和６年度 南魚沼市病院事業貸借対照表

（令和７年３月３１日）

資　産　の　部

１．固定資産	円	円	円	円
(1) 有形固定資産				
イ土地		677,064,742		
ロ建物	8,378,421,864			
減価償却累計額	△ 4,258,488,662	4,119,933,202		
ハ構築物	1,104,153,001			
減価償却累計額	△ 488,648,447	615,504,554		
ニ器械及び備品	3,254,672,709			
減価償却累計額	△ 2,467,195,858	787,476,851		
ホ車両	54,392,868			
減価償却累計額	△ 33,907,358	20,485,510		
ヘ彫さく品絵画等		6,246,604		
ト建設仮勘定		0		
有形固定資産合計			6,226,711,463	
(2) 無形固定資産				
イ電話加入権		543,500		
ロ水道加入権		514,000		
ハソフトウェア		27,981,000		
無形固定資産合計			29,038,500	
固定資産合計				6,255,749,963
２．流動資産				
(1) 現金預金			498,317,730	
(2) 未収金				
イ医業未収金	714,932,618			
ロ医業外未収金	26,227,774			
ハ介護保険未収金	21,709,925			
ニ特別利益未収金	0			
ホその他未収金	329,000			
未収金合計		763,199,317		
貸倒引当金		△ 6,297,825	756,901,492	
(3) 貯蔵品				
イ医薬品		34,418,280		
ロ診療材料		47,941,054		
ハその他貯蔵品		3,661,294		
貯蔵品合計			86,020,628	
(4) 前払金・前払費用			2,305,974	
流動資産合計				1,343,545,824
資産合計				7,599,295,787

負　債　の　部

	円	円	円
3．固定負債			
(1) 企業債		1,505,680,954	
(2) 引当金			
イ退職給付引当金	206,400,000		
引当金合計		206,400,000	
固定負債合計			1,712,080,954
4．流動負債			
(1) 一時借入金		400,000,000	
(2) 企業債		2,416,987,230	
(3) 未払金		352,071,110	
(4) 引当金			
イ賞与引当金	209,477,000		
ロ法定福利費引当金	39,802,000		
引当金合計		249,279,000	
(5) その他流動負債		3,401,772	
流動負債合計			3,421,739,112
5．繰延収益			
(1) 長期前受金		1,662,323,009	
収益化累計額		△ 862,303,414	
繰延収益合計			800,019,595
負債合計			5,933,839,661

資　本　の　部

6．資本金			6,386,042,991
7．剰余金			
(1) 資本剰余金			
イ他会計補助金	9,362,000		
ロ受贈財産評価額	79,428,745		
資本剰余金合計		88,790,745	
(2) 利益剰余金			
イ当年度未処理欠損金	4,809,377,610		
利益剰余金合計		△ 4,809,377,610	
剰余金合計			△ 4,720,586,865
資本合計			1,665,456,126
負債資本合計			7,599,295,787

注　記　表

1　重要な会計方針に係る事項に関する注記

（1）たな卸資産の評価基準及び評価方法

○貯蔵品…先入先出法

（2）固定資産の減価償却の方法

ア　有形固定資産（リース資産を除く）

・定額法

・主な耐用年数

建物　　22～39 年

器械及び備品　　5～ 6 年

イ　無形固定資産（リース資産を除く）

・定額法

ウ　リース資産

・所有権移転ファイナンス・リース取引に係るリース資産

該当なし

・所有権移転外ファイナンス・リース取引に係るリース資産

リース期間を耐用年数とし、残存価額を零とする定額法を採用している。

（3）引当金の計上方法

ア　貸倒引当金…債権の不納欠損による損失に備えるため、改正前の民法第 170 条に基づき 3 年を経過した債権を貸倒処理額とみなして計上している。

イ　退職給付引当金…前事業年度末における職員に対する退職手当の要支給額から、新潟県市町村総合事務組合における積立金相当額を控除した金額を計上している。

ウ　賞与引当金…職員の期末・勤勉手当の支給に備えるため、当事業年度末における支給見込額に基づき、当事業年度の負担に属する額を計上している。また、賞与の支弁によって発生する法定福利費は、事務簡略のため計上していない。

（4）消費税等の会計処理

消費税及び地方消費税の会計処理は税抜方式によっている。

2　貸借対照表等に関する注記

（1）企業債の償還に係る他会計の負担

企業債残高のうち一般会計等の負担見込額は、次のとおりである。

・平成 14 年度までに着手した事業に係る企業債元利償還金の 3 分の 2

・平成 15 年度以降に着手した事業に係る企業債元利償還金の 2 分の 1

（2）貸倒引当金の取崩し

当事業年度において、不納欠損処分による損失として 122,290 円を取り崩している。

（3）賞与引当金の取崩し

令和 6 年 6 月において、職員の期末・勤勉手当 275,517,097 円を支給するため、172,349,819 円を取り崩している。

3　報告セグメントの概要

南魚沼市病院事業は、施設ごとに運営方針等を決定していることから、「大和病院（大和地域包括医療センター）事業」、「市民病院事業」の 2 つを報告セグメントとしている。各報告セグメントに属する事業の内容は以下のとおりである。

セグメント区分	事業の内容
大和病院 （大和地域包括医療センター） 事業	許可病床：一般病床（令和6年10月まで）45床 一般病床（令和6年11月から）0床 稼働病床：一般病床（令和6年10月まで）45床 一般病床（令和6年11月から）0床 一般外来医療業務、入院医療業務（令和 6 年 10 月まで）、救急医療業務（令和 6 年 10 月まで）、在宅医療業務、総合健診業務、訪問看護ステーション、居宅介護支援事業所、鍼灸治療院
市民病院事業	許可病床：一般病床（令和6年6月まで）140床 一般病床（令和6年7月から）144床 稼働病床：一般病床（令和6年6月まで）140床 一般病床（令和6年7月から）144床 一般外来医療業務、入院医療業務、救急医療業務、人工透析医療業務、在宅医療業務、へき地医療業務、訪問看護ステーション、居宅介護支援事業所、訪問介護事業所、附属診療所（城内診療所、石打丸山スキー診療所）

報告セグメント毎の医業収益等・・・・・・・・・・・・・・・・・・・・・・・・・・・・・・　参考資料参照

決　算　附　属　書　類

事　業　報　告　書

1　概況

（1）総括事項

南魚沼市民病院においては、令和６年４月から３病棟の全てを回復期リハビリテーション病床にするとともに、入院収益の増加を目的に令和６年６月から１病棟全て（46床）と２病棟の一部（22床。それ以外は地域包括ケア病床）においてＤＰＣ（診断群分類包括評価）を導入しました。さらに、令和６年７月には４床の増床を行い、計144床とすることで、ゆきぐに大和病院の無床化に伴う入院機能の集約化を実施しましたが、その後も病棟毎の病床稼働率が100％以上となる日が頻繁に発生していることから、さらに８床増床する検討を進めました。

ゆきぐに大和病院においては、令和６年11月１日から外来診療機能としてのゆきぐに大和診療所、24時間体制を備えたゆきぐに大和訪問看護ステーション及び居宅介護支援事業所であるゆきぐに大和ホームケアステーションの３つの機能を中心とした大和地域包括医療センターとして在宅療養支援機能を強化した新体制で運営を開始しました。

ウィンタースポーツ外傷への初期救急対応が地域課題であることから、令和６年12月20日から令和７年３月30日まで、昭和大学整形外科学講座及び地元スキー場の協力を得て南魚沼市民病院附属石打丸山スキー診療所を運営し、752人の診察を行うとともに、市民病院で整形外科外来の新患制限を解除できました。

近年は市内の訪問看護ステーションなど介護施設が縮小・閉鎖するなかで、塩沢地域では令和６年９月末に訪問介護事業所が無くなったことから、南魚沼市民病院において訪問介護事業所の運営を令和６年10月から開始しました。さらに令和７年３月には西泉田地内に、訪問看護ステーション、訪問介護ステーション、居宅介護支援事業所、在宅医療推進センターで構成される南魚沼市民病院附属在宅療養支援センターを開設し、在宅療養支援機能を強化しました。

（2）経営指標に関する事項

令和６年度決算における経営成績について、経営の健全化を示す経常収支比率は、大和病院（大和地域包括医療センター）事業で97.8％（前年度比2.6ポイント減）、市民病院事業で96.2％（前年度比3.5ポイント増）、病院事業合算で96.5％（前年度比2.0ポイント増）となりました。

医業費用が修正医業収益（医業収益から医業収益に区分された一般会計繰入金を差し引いたもの）でどのくらい賄われているかを示す修正医業収支比率については、大和病院（大和地域包括医療センター）事業で64.5％（前年度比22.1ポイント減）、市民病院事業で81.1％（前年度比2.4ポイント減）、病院事業合算で77.8％（前年度比6.4ポイント減）となりました。修正医業収支比率は前年度と比べ減少していますが、主な理由は医師及び医療技術職の採用が進んだことや訪問介護事業の開始による職員数の増と給与改定に伴う職員給与費の増加です。収益面でみると、市民病院事業では医業収益も大きく増加していますが、大和病院（大和地域包括医療センター）事業では診療所化に伴い医業収益が減少しています。

経常収支比率では、給与改定に伴う職員給与費の増加及び医療の再々編に伴う大和病院（大和地域包括医療センター）の減収を一般会計繰入金で補い、全体では若干の増となっています。

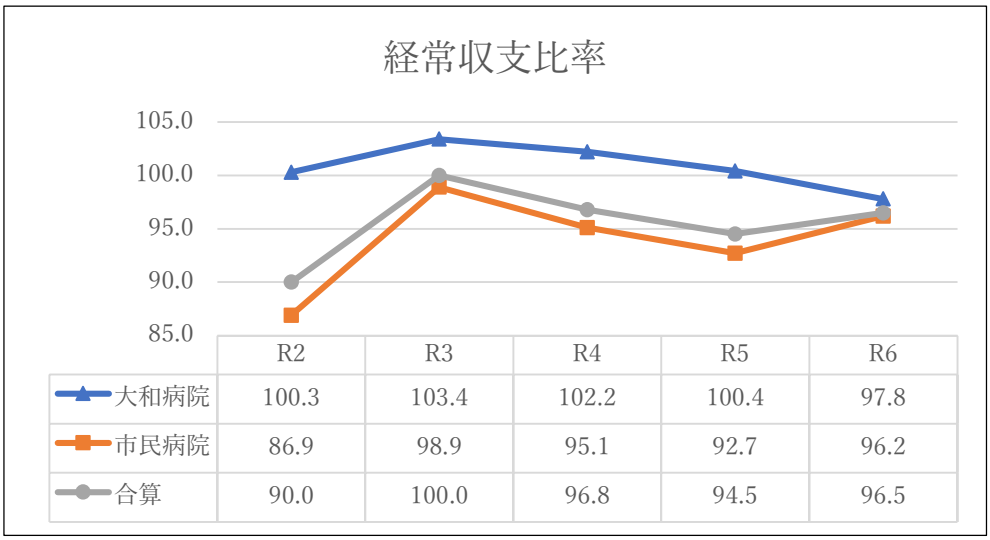

	R2	R3	R4	R5	R6
大和病院	100.3	103.4	102.2	100.4	97.8
市民病院	86.9	98.9	95.1	92.7	96.2
合算	90.0	100.0	96.8	94.5	96.5

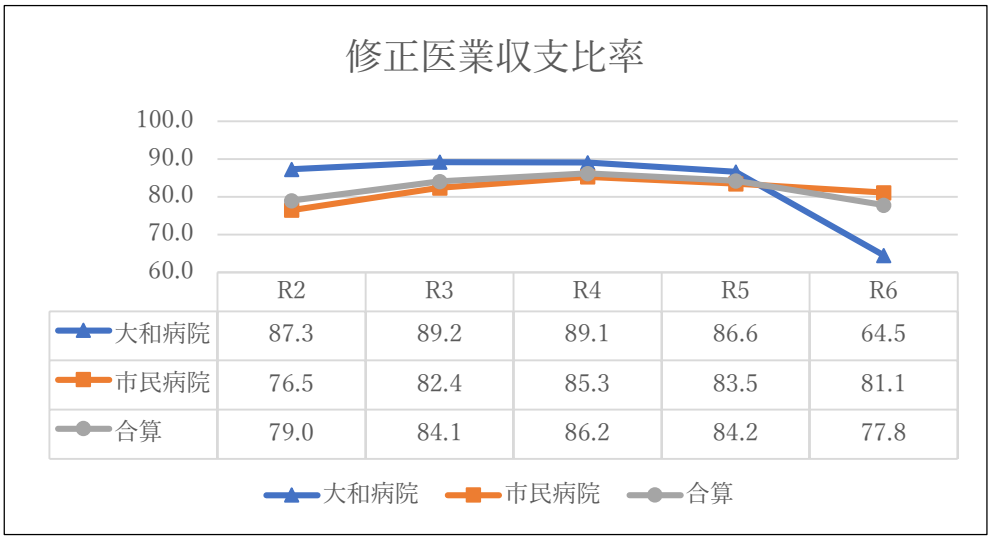

	R2	R3	R4	R5	R6
大和病院	87.3	89.2	89.1	86.6	64.5
市民病院	76.5	82.4	85.3	83.5	81.1
合算	79.0	84.1	86.2	84.2	77.8

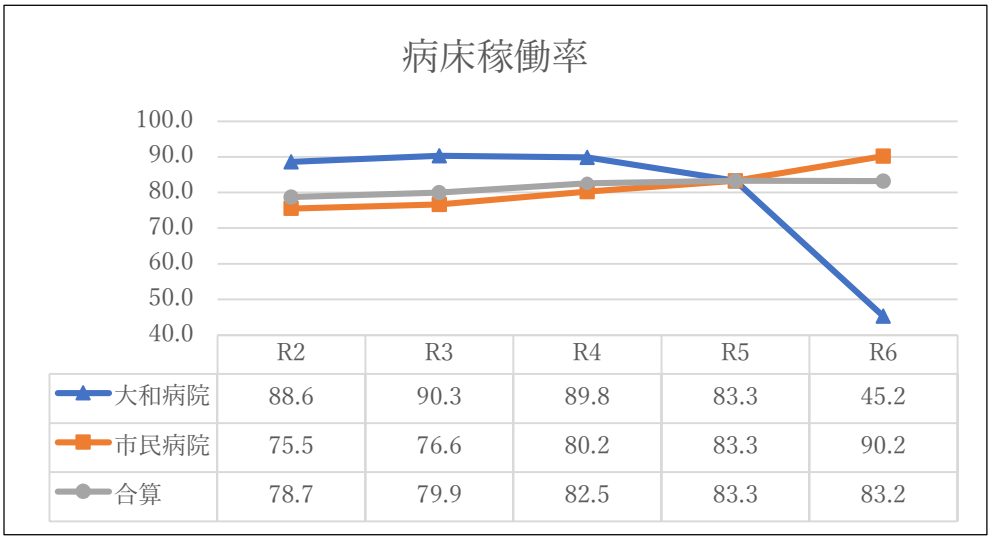

	R2	R3	R4	R5	R6
大和病院	88.6	90.3	89.8	83.3	45.2
市民病院	75.5	76.6	80.2	83.3	90.2
合算	78.7	79.9	82.5	83.3	83.2

病床稼働率とは、運用病床数に対して入院患者がどのくらいの割合で入院していたかを示す指標であり、数値が高いほど空床が少なく、収益性が高いことを表しています。大和病院事業（令和６年 10 月まで）で 45.2%(前年度比 38.1 ポイント減)、市民病院事業で 90.2%(前年度比 6.9 ポイント増)、病院事業合算で 83.2%

(前年度比 0.1 ポイント減)となりました。

市民病院事業では令和４年度の地域包括ケア病床の運用開始によるケアミックス化以降、順調に増加を続け、令和７年３月では 93.6%と非常に高い稼働率となっています。大和病院事業では無床診療所化に向けて入院患者の退院等を段階的に進めたため、入院数が大幅に減少しました。最終的に、入院患者の行先が無いといった状況を避けることができ、スムーズな無床診療所化に繋げることができました。

（３）収益的収支について

ア　大和病院（大和地域包括医療センター）事業

外来患者数は38,444人で一日当たり134.0人、入院患者数は4,356人で一日当たり20.4人となりました。

医業収益では、医師の働き方改革施行に伴う令和６年11月の無床診療所化に加え、無床診療所化に向けて段階的に入院患者の減少を図ったことから、入院収益は大幅な減少となりました。また、新型コロナウイルスの予防接種も減少し、医業収益全体では前年度比30.8%減の8億310万円となりました。介護保険事業では、ホームケアステーションにおいて特定事業所加算が算定できない期間があった令和５年度に比べ、訪問看護ステーションのオープンもあり、前年度比120.6%増となりました。医業外収益では、医療の再々編に伴う一般会計負担金が皆増となっています。

医業費用では、診療所化に伴う職員の減はあったものの、人事院勧告に準拠した給与改定に伴う増もあり、給与費は想定ほどの減少とはなりませんでした。材料費、経費では診療所化に伴う縮減があり、医業費用全体で前年度比11.3%減となりました。なお、医業収益の減に伴う控除対象外消費税の減により医業外費用は18.1%減となりました。特別利益には貸倒引当金戻入を、特別損失には過年度損益修正損として県補助金にかかる仕入控除税額返還金等を計上しました。

これらの結果、総収益は前年度比13.7%減の11億9,437万円、総費用は11.4%減の12億2,054万円となり、当年度純損失として2,633万円を計上することとなりました。

イ　市民病院事業

外来患者数は130,269人で一日当たり461.9人、入院患者数は47,061人で一日当たり128.9人となりました。

医業収益では、令和６年７月から１病棟２床、３病棟２床の計４床が増加しました。加えて、上位の施設基準を満たしたことにより、入院収益で前年度比15.2%の増、外来収益、その他医業収益を含めた全体では前年度に比べ9.2%増加しました。介護保険収益では、民間介護事業所の閉鎖に対応し、訪問介護事業所を設置したことにより、前年度比8.9%増となりました。医業外収益では、給与改定に伴う他会計補助金及び県補助金が増となりました。長期前受金戻入は、令和５年度から３か年で行っているふるさと応援活用基金事業による高額医療機器購入の影響で大きく増加しています。また、社会福祉法人泉の会の解散に伴い、残余財産の受贈を受けたため、その他医業外収益が増加しています。これらにより前年度に比べ61.2%の増となりました。

医業費用では、訪問介護事業所の開設、増床に伴う職員数の増、給与改定に伴う給与費の増や令和５年度に購入した高額医療機器の減価償却の開始などにより、前年度に比べ10.8%増となりました。医業外費用では前年度に比べ課税支出及び非課税収入が増えたことに伴う雑支出の増などにより7.1%増となりました。特別利益

には過年度損益修正益として県補助金を、特別損失には過年度損益修正損として県補助金にかかる仕入控除税額返還金等を計上しました。

これらの結果、総収益が48億6,738万円、総費用が50億5,643万円となり、当年度純損失として1億8,905万円を計上することとなりました。

（４）資本的収支について

ア　大和病院（大和地域包括医療センター）事業

医療機器については、老朽化により故障した内視鏡スコープの更新に加え人間ドック胃部健診検査数の増加を視野に入れた追加を行うとともに、超音波診断装置のプローブ、オートクレーブの更新を行いました。また、訪問看護ステーションの開設に伴う介護保険支援システムの増設を行うとともに、オンライン資格確認認証端末、待ち時間解消システムの導入を行いました。

イ　市民病院事業

建設工事については、新健診施設建設に伴う駐車場拡張工事、病床４床増加のための病室改修工事、外来混雑解消のための改修工事に加え、在宅療養支援センター開設に伴う内装改修工事を行いました。医療機器については、システム面で職員及び業務の増加に伴う介護関係システムの増設、オンライン資格確認システムや電子処方箋システムといった国の進める医療ＤＸの導入、待ち時間解消システムの導入を進めました。ハード面では、手術器具の整備及び更新、老朽化した自動採血管準備装置、超音波洗浄装置、人工呼吸器、超音波エコー検査装置などを更新しました。また、訪問介護事業所の開設に伴い、訪問看護事業でも不足していた公用車を購入しました。

（５）キャッシュフローについて

業務活動によるキャッシュフローでは、純損失が２億1,538万円となったものの、減価償却の影響が大きく２億5,443万円の増加となりました。投資活動によるキャッシュフローでは、駐車場建設及び高額医療機器購入等の支払いにより２億6,790万円の減少となりました。財務活動によるキャッシュフローでは、借換債による増減が大きかったものの、建設改良等の財源に充てるための企業債収入及び他会計繰入金により6,356万円の増加となりました。

資金期末残高は、資金期首残高から5,010万円増の４億9,831万円となりました。

（６）議会議決（報告）事項

議 案 等	件　　名	提出年月日	議決等年月日
令和６年 第 54 号議案	南魚沼市病院事業の設置等に関する条例の一部改正について	R 6. 6.10	R 6. 6.21
令和６年 第 12 号報告	資金不足比率について	R 6. 9. 2	
令和６年 第 81 号議案	令和５年度南魚沼市病院事業会計決算認定について	R 6. 9. 2	R 6. 9.20
令和６年 第 90 号議案	令和６年度南魚沼市病院事業会計補正予算（第１号）	R 6.12. 9	R 6.12. 9
令和６年 第 95 号議案	南魚沼市職員定数条例の一部改正について	R 6.12. 9	R 6.12. 9

令和６年 第 100 号議案	南魚沼市病院事業の設置等に関する条例の一部改正について	R 6.12. 9	R 6.12. 9
令和６年 第 114 号議案	令和６年度南魚沼市病院事業会計補正予算（第２号）	R 6.12.20	R 6.12.20
令和７年 第７号議案	令和６年度南魚沼市病院事業会計補正予算（第３号）	R 7. 3. 3	R 7. 3. 3
令和７年 第 14 号議案	令和７年度南魚沼市病院事業会計予算	R 7. 3. 3	R 7. 3.21
令和７年 第 25 号議案	南魚沼市の医療資源の再編に伴う在宅療養支援の強化のための関係条例の整理について	R 7. 3. 3	R 7. 3. 3

（７）行政官庁認可事項

ア　大和病院（大和地域包括医療センター）事業

申請年月日	申請先	件　　名	認可年月日
R 6. 6. 3	南魚沼保健所長	病院開設許可事項変更許可申請 （診療科変更関連）	R 6. 6. 5
R 6. 9. 6	新潟県知事	救急病院に関する申出の撤回申請	R 6. 9.27
R 6.10.18	新潟県知事	難病医療費助成指定医療機関指定申請	R 7. 2. 6
R 6.10.18	新潟県知事	指定自立支援医療機関（精神通院医療） 指定申請	R 6.11.18
R 6.10.18	新潟県知事	結核指定医療機関指定申請	R 6.10.18
R 6.10.22	南魚沼保健所長	診療所開設許可申請	R 6.10.24
R 6.11. 1	関東信越 厚生局長	保険医療機関 ・生活保護法指定医療機関指定申請	R 6.12. 2 R 7. 1.24
R 6.11. 1	新潟県知事	被爆者一般疾病医療機関指定申請	R 7. 1.21
R 7. 2.20	南魚沼保健所長	診療所開設許可事項変更許可申請 （魚沼基幹病院賃貸借関連）	R 7. 2.25

イ　市民病院事業

申請年月日	申請先	件　　名	認可年月日
R 6. 4.19	南魚沼保健所長	病院開設許可事項変更許可申請 （駐車場増設関連）	R 6. 4.23
R 6. 5.31	南魚沼保健所長	病院開設許可事項変更許可申請 （新健診施設関連）	R 6. 6. 5
R 6. 8.23	南魚沼保健所長	病院開設許可事項変更許可申請 （ポータブルレントゲン関連）	R 6. 8.27
R 7. 3.10	南魚沼保健所長	病院開設許可事項変更許可申請 （診療科目・診察室変更関連）	R 7. 3.12

（８）職員に関する事項

ア 大和病院(大和地域包括医療センター)事業

単位：人

職　　種	R 7. 3.31 現在職員数	R 6. 3.31 現在職員数	増　減
医　　師	2	2	
歯　科　医　師	1	1	
事　　務　　員	8	8	
保　　健　　師	3	3	
助　　産　　師	－	－	
看　　護　　師	16	24	△　8
准　看　護　師	－	－	
薬　　剤　　師	1	2	△　1
臨床検査技師	8	9	△　1
放射線技師	1	2	△　1
理学療法士	1	2	△　1
作業療法士	－	1	△　1
言語聴覚士	－	1	△　1
視能訓練士	－	－	
鍼　　灸　　師	1	1	
臨床工学技士	－	－	
公認心理師	2	2	
歯科衛生士	2	2	
歯科技工士	－	－	
管理栄養士	1	1	
社会福祉士	2	2	
介護支援専門員	3	3	
介護福祉士	－	－	
運　　転　　員	－	－	
汽　か　ん　員	1	1	
計	53	67	△ 14

イ 市民病院事業

単位：人

職　　種	R 7. 3.31 現在職員数	R 6. 3.31 現在職員数	増　減
医　　師	20	20	
歯　科　医　師	2	2	
事　　務　　員	26	24	2
保　　健　　師	－	－	
助　　産　　師	1	1	
看　　護　　師	128	123	5
准　看　護　師	2	2	
薬　　剤　　師	9	7	2
臨 床 検 査 技 師	14	13	1
放 射 線 技 師	8	6	2
理 学 療 法 士	27	18	9
作 業 療 法 士	14	11	3
言 語 聴 覚 士	5	4	1
視 能 訓 練 士	2	2	
鍼　　灸　　師	－	－	
臨 床 工 学 技 士	14	12	2
公 認 心 理 師	－	－	
歯 科 衛 生 士	4	3	1
歯 科 技 工 士	1	1	
管 理 栄 養 士	3	3	
社 会 福 祉 士	4	4	
介護支援専門員	3	3	
介 護 福 祉 士	3	－	3
運　　転　　員	2	2	
汽　か　ん　員	－	－	
計	292	261	31

2　業務

（1）業務量

ア 入院患者数

（ア）大和病院（大和地域包括医療センター）事業

（単位：人、％）

区分	稼動日数	内科		計					
		延数	平均	新入院	退院	在院患者数	扱数	1日平均	病床稼働率
4月	30	875	29.2	24	30	845	875	29.2	64.8
5月	31	700	22.6	22	23	677	700	22.6	50.2
6月	30	669	22.3	22	22	647	669	22.3	49.6
7月	31	794	25.6	22	23	771	794	25.6	56.9
8月	31	543	17.5	25	26	517	543	17.5	38.9
9月	30	523	17.4	21	25	498	523	17.4	38.7
10月	31	252	8.1	4	18	234	252	8.1	18.1
計	214	4,356	20.4	140	167	4,189	4,356	20.4	45.2

病床数	許可病床（10月まで）	45	床
	（11月から）	0	床
	稼働病床（10月まで）	45	床
	（11月から）	0	床
平均在院日数	病床全体	28	日

（イ）市民病院事業

（単位：人、％）

区分	稼動日数	内科		外科		整形外科		眼科		皮膚科	
		延数	平均	延数	平均	延数	平均	延数	平均	延数	平均
4月	30	1,345	44.8	1,051	35.0	306	10.2	73	2.4	5	0.2
5月	31	1,555	50.2	919	29.6	308	9.9	96	3.1	3	0.1
6月	30	1,548	51.6	1,003	33.4	256	8.5	86	2.9	0	0.0
7月	31	1,657	53.5	978	31.5	233	7.5	113	3.6	2	0.1
8月	31	1,478	47.7	982	31.7	347	11.2	71	2.3	0	0.0
9月	30	1,388	46.3	1,033	34.4	246	8.2	62	2.1	25	0.8
10月	31	1,911	61.6	1,026	33.1	234	7.5	43	1.4	12	0.4
11月	30	1,922	64.1	791	26.4	357	11.9	39	1.3	30	1.0
12月	31	1,741	56.2	787	25.4	346	11.2	34	1.1	31	1.0
1月	31	2,040	65.8	765	24.7	184	5.9	72	2.3	14	0.5
2月	28	1,881	67.2	707	25.3	201	7.2	26	0.9	26	0.9
3月	31	2,183	70.4	714	23.0	255	8.2	74	2.4	21	0.7
計	365	20,649	56.6	10,756	29.5	3,273	9.0	789	2.2	169	0.5

区分	リハビリ科		歯科		計					
	延数	平均	延数	平均	新入院	退院	在院患者数	扱数	1日平均	病床稼働率
4月	976	32.5	0	0.0	215	205	3,551	3,756	125.2	89.4
5月	1,001	32.3	3	0.0	222	216	3,669	3,885	125.3	89.5
6月	1,048	34.9	0	0.0	240	230	3,711	3,941	131.4	93.8
7月	1,123	36.2	0	0.0	234	244	3,862	4,106	132.5	92.0
8月	865	27.9	0	0.0	216	219	3,524	3,743	120.7	83.8
9月	913	30.4	0	0.0	202	194	3,473	3,667	122.2	84.9
10月	933	30.1	0	0.0	226	229	3,930	4,159	134.2	93.2
11月	850	28.3	2	0.0	222	232	3,759	3,991	133.0	92.4
12月	906	29.2	4	0.1	210	212	3,637	3,849	124.2	86.2
1月	1,034	33.4	2	0.1	206	192	3,919	4,111	132.6	92.1
2月	835	29.8	0	0.0	164	158	3,518	3,676	131.3	91.2
3月	927	29.9	3	0.1	216	230	3,947	4,177	134.7	93.6
計	11,411	31.3	14	0.0	2,573	2,561	44,500	47,061	128.9	90.2

病床数	許可病床（6月まで）	140	床
	（7月から）	144	床
	稼働病床（6月まで）	140	床
	（7月から）	144	床
平均在院日数	病床全体	18	日

イ 外来患者数

(ア)大和病院(大和地域包括医療センター)事業

(単位：人)

区分	内科			外科			整形外科			リウマチ科			精神科		
	延数	診療日数	1日平均	延数	診療日数	1日平均	延数	診療日数	1日平均	延数	診療日数	1日平均	延数	診療日数	1日平均
4月	2,449	25	98.0	42	2	21.0	70	4	17.5	73	2	36.5	271	17	15.9
5月	2,350	24	97.9	24	2	12.0	70	4	17.5	49	1	49.0	258	15	17.2
6月	2,309	25	92.4	48	4	12.0	76	4	19.0	82	3	27.3	255	17	15.0
7月	2,416	26	92.9	27	4	6.8	51	3	17.0	50	2	25.0	269	17	15.8
8月	2,460	26	94.6	30	3	10.0	57	4	14.3	73	3	24.3	267	18	14.8
9月	2,317	23	100.7	52	4	13.0	58	4	14.5	52	2	26.0	245	16	15.3
10月	2,323	26	89.3	32	2	16.0	68	4	17.0	41	2	20.5	255	18	14.2
11月	2,550	23	110.9	27	5	5.4	69	4	17.3	70	3	23.3	255	17	15.0
12月	2,420	23	105.2	52	6	8.7	61	3	20.3	61	2	30.5	247	16	15.4
1月	2,058	22	93.5	23	3	7.7	62	4	15.5	49	2	24.5	229	15	15.3
2月	1,741	20	87.1	26	3	8.7	56	3	18.7	54	2	27.0	208	15	13.9
3月	2,016	23	87.7	43	5	8.6	65	4	16.3	91	3	30.3	259	15	17.3
計	27,409	286	95.8	426	43	9.9	763	45	17.0	745	27	27.6	3,018	196	15.4

区分	皮膚科			ペインクリニック内科			歯科			計		
	延数	診療日数	1日平均	延数	診療日数	1日平均	延数	診療日数	1日平均	延数	診療日数	1日平均
4月	109	9	12.1	2	1	2.0	436	25	17.4	3,452	25	138.1
5月	108	8	13.5	2	1	2.0	430	24	17.9	3,291	24	137.1
6月	100	7	14.3	3	1	3.0	402	25	16.1	3,275	25	131.0
7月	127	9	14.1	6	1	6.0	421	26	16.2	3,367	26	129.5
8月	130	9	14.4	2	1	2.0	349	26	13.4	3,368	26	129.5
9月	102	8	12.8	3	1	3.0	385	23	16.7	3,214	23	139.7
10月	120	9	13.3	6	1	6.0	428	26	16.5	3,273	26	125.9
11月	124	9	13.8	2	1	2.0	360	22	16.4	3,457	23	150.3
12月	91	7	13.0	2	1	2.0	417	23	18.1	3,351	23	145.7
1月	92	8	11.5	4	1	4.0	358	21	17.0	2,875	22	130.7
2月	90	7	12.9	2	1	2.0	344	20	17.2	2,521	20	126.1
3月	120	8	15.0	8	1	8.0	398	23	17.3	3,000	24	125.0
計	1,313	98	13.4	42	12	3.5	4,728	284	16.6	38,444	287	134.0

（イ）市民病院事業

（単位：人）

区分	内　科			外　科			整形外科			リハビリ科			眼　科		
	延 数	診療日数	1日平均	延 数	診療日数	1日平均	延 数	診療日数	1日平均	延 数	診療日数	1日平均	延 数	診療日数	1日平均
4月	4,377	24	182.4	1,234	24	51.4	1,237	24	51.5	362	11	32.9	848	18	47.1
5月	4,562	23	198.3	1,127	23	49.0	1,284	22	58.4	358	8	44.8	884	19	46.5
6月	4,600	24	191.7	1,225	24	51.0	1,243	24	51.8	308	10	30.8	856	19	45.1
7月	4,927	26	189.5	1,382	26	53.2	1,410	26	54.2	353	11	32.1	975	21	46.4
8月	4,751	25	190.0	1,162	24	48.4	1,361	25	54.4	325	13	25.0	832	20	41.6
9月	4,622	23	201.0	1,314	21	62.6	1,241	23	54.0	265	9	29.4	830	18	46.1
10月	4,934	25	197.4	1,372	24	57.2	1,439	25	57.6	301	7	43.0	908	19	47.8
11月	5,166	22	234.8	1,193	22	54.2	1,263	22	57.4	296	5	59.2	797	16	49.8
12月	5,224	23	227.1	1,273	23	55.3	1,286	23	55.9	292	7	41.7	789	19	41.5
1月	5,008	22	227.6	1,157	22	52.6	1,297	22	59.0	239	6	39.8	712	16	44.5
2月	3,981	21	189.6	999	21	47.6	1,215	21	57.9	247	7	35.3	719	16	44.9
3月	4,719	24	196.6	1,360	24	56.7	1,413	24	58.9	261	6	43.5	850	19	44.7
計	56,871	282	201.7	14,798	278	53.2	15,689	281	55.8	3,607	100	36.1	10,000	220	45.5

区分	精 神 科			皮 膚 科			小 児 科			婦 人 科			耳鼻いんこう科		
	延 数	診療日数	1日平均	延 数	診療日数	1日平均	延 数	診療日数	1日平均	延 数	診療日数	1日平均	延 数	診療日数	1日平均
4月	331	20	16.6	577	20	28.9	25	3	8.3	105	12	8.8	381	16	23.8
5月	365	20	18.3	548	17	32.2	18	3	6.0	133	12	11.1	395	14	28.2
6月	298	19	15.7	662	20	33.1	28	4	7.0	129	12	10.8	418	17	24.6
7月	357	21	17.0	680	21	32.4	23	3	7.7	103	12	8.6	361	15	24.1
8月	366	20	18.3	647	18	35.9	28	3	9.3	135	15	9.0	402	18	22.3
9月	321	19	16.9	640	18	35.6	24	3	8.0	130	12	10.8	289	16	18.1
10月	359	21	17.1	633	19	33.3	17	3	5.7	125	12	10.4	310	15	20.7
11月	327	18	18.2	540	18	30.0	32	4	8.0	138	11	12.5	319	16	19.9
12月	311	19	16.4	563	19	29.6	31	3	10.3	116	12	9.7	313	15	20.9
1月	321	18	17.8	472	17	27.8	45	3	15.0	119	11	10.8	337	16	21.1
2月	271	17	15.9	437	15	29.1	31	3	10.3	113	12	9.4	300	16	18.8
3月	327	19	17.2	619	20	31.0	31	3	10.3	108	11	9.8	384	16	24.0
計	3,954	231	17.1	7,018	222	31.6	333	38	8.8	1,454	144	10.1	4,209	190	22.2

区分	泌尿器科			脳神経内科			ペインクリニック内科			歯　科			計		
	延 数	診療日数	1日平均	延 数	診療日数	1日平均	延 数	診療日数	1日平均	延 数	診療日数	1日平均	延 数	診療日数	1日平均
4月	397	12	33.1	47	4	11.8	25	3	8.3	514	24	21.4	10,460	24	435.8
5月	351	11	31.9	62	5	12.4	19	2	9.5	537	23	23.3	10,643	23	462.7
6月	368	11	33.5	48	4	12.0	16	3	5.3	584	24	24.3	10,783	24	449.3
7月	391	12	32.6	50	4	12.5	29	4	7.3	619	26	23.8	11,660	26	448.5
8月	364	10	36.4	41	4	10.3	12	2	6.0	577	25	23.1	11,003	25	440.1
9月	373	10	37.3	48	4	12.0	26	3	8.7	581	23	25.3	10,704	23	465.4
10月	453	12	37.8	48	4	12.0	10	2	5.0	636	25	25.4	11,545	25	461.8
11月	371	10	37.1	45	4	11.3	17	2	8.5	566	22	25.7	11,070	22	503.2
12月	419	11	38.1	46	4	11.5	20	3	6.7	584	23	25.4	11,267	23	489.9
1月	370	10	37.0	47	4	11.8	17	2	8.5	571	24	23.8	10,712	22	486.9
2月	351	8	43.9	42	4	10.5	14	2	7.0	547	21	26.0	9,267	21	441.3
3月	390	10	39.0	37	3	12.3	18	3	6.0	638	26	24.5	11,155	24	464.8
計	4,598	127	36.2	561	48	11.7	223	31	7.2	6,954	286	24.3	130,269	282	461.9

（２）事業収入及び費用に関する事項(税抜)

ア 大和病院(大和地域包括医療センター)事業　　(単位：千円、%)

区分	令和６年度		令和５年度		比較	
	金額	構成比	金額	構成比	金額増減	前年度比
病院事業収益	1,194,214	100.0	1,384,172	100.0	△ 189,958	86.3
医業収益	803,108	67.2	1,161,320	83.9	△ 358,212	69.2
入院収益	104,266	8.7	448,620	32.4	△ 344,354	23.2
外来収益	319,386	26.7	365,115	26.4	△ 45,729	87.5
その他医業収益	379,456	31.8	347,585	25.1	31,871	109.2
介護保険収益	35,742	3.0	16,201	1.2	19,541	220.6
医業外収益	355,275	29.7	206,383	14.9	148,892	172.1
受取利息及び配当金	－	－	－	－	－	－
他会計補助金	122,609	10.3	171,536	12.4	△ 48,927	71.5
県補助金	431	0.0	3,857	0.3	△ 3,426	11.2
国庫補助金	675	0	－	0.0	675	皆増
他会計負担金	200,000	17	－	0.0	200,000	皆増
長期前受金戻入	13,772	1.2	13,011	0.9	761	105.8
その他医業外収益	17,788	1.5	17,979	1.3	△ 191	98.9
特別利益	89	0.0	268	0.0	△ 179	33.2
貸倒引当金戻入	89	0.0	268	0.0	△ 179	33.2
過年度損益修正益	－	－	－	－	－	－
その他特別利益	－	－	－	－	－	－
病院事業費用	1,220,545	100.0	1,378,158	100.0	△ 157,613	88.6
医業費用	1,189,563	97.5	1,340,434	97.3	△ 150,871	88.7
給与費	770,570	63.1	843,480	61.2	△ 72,910	91.4
材料費	73,093	6.0	99,889	7.2	△ 26,796	73.2
経費	237,404	19.5	284,530	20.6	△ 47,126	83.4
減価償却費	107,074	8.8	110,616	8.0	△ 3,542	96.8
資産減耗費	505	0.0	564	0.0	△ 59	89.5
研究研修費	917	0.1	1,355	0.1	△ 438	67.7
医業外費用	30,897	2.5	37,723	2.7	△ 6,826	81.9
支払利息及び企業債取扱諸費	684	0.1	1,396	0.1	△ 712	49.0
雑損失	－	－	－	－	－	－
雑支出	30,213	2.5	36,327	2.6	△ 6,114	83.2
特別損失	85	0.0	1	0.0	84	8,500.0
過年度損益修正損	85	0.0	1	0.0	84	8,500.0
その他特別損失	－	－	－	－	－	－

当該年度純損益	△ 26,331		6,013		△ 32,344	

イ 市民病院事業　　（単位：千円、%）

区分	令和６年度		令和５年度		比較	
	金額	構成比	金額	構成比	金額増減	前年度比
病院事業収益	4,867,387	100.0	4,226,767	100.0	640,620	115.2
医業収益	4,009,824	82.4	3,671,493	86.9	338,331	109.2
入院収益	2,194,277	45.1	1,904,975	45.1	289,302	115.2
外来収益	1,666,572	34.2	1,641,903	38.8	24,669	101.5
その他医業収益	148,975	3.1	124,615	2.9	24,360	119.5
介護保険収益	81,478	1.7	74,806	1.8	6,672	108.9
医業外収益	774,343	15.9	480,468	11.4	293,875	161.2
受取利息及び配当金	0	0.0	0	0.0	0	100.0
他会計補助金	648,574	13.3	424,929	10.1	223,645	152.6
県補助金	13,623	0.3	4,852	0.1	8,771	280.8
国庫補助金	200	－	－	0.0	200	皆増
他会計負担金	－	－	－	0.0	－	－
長期前受金戻入	57,596	1.2	27,927	0.7	29,669	206.2
その他医業外収益	54,350	1.1	22,760	0.5	31,590	238.8
特別利益	1,742	－	－	－	1,742	皆増
貸倒引当金戻入	－	－	－	－	－	－
過年度損益修正益	1,742	－	－	－	1,742	皆増
その他特別利益	－	－	－	－	－	－
病院事業費用	5,056,438	100.0	4,562,094	100.0	494,344	110.8
医業費用	4,879,543	96.5	4,396,801	96.4	482,742	111.0
給与費	2,984,154	59.0	2,533,046	55.5	451,108	117.8
材料費	789,812	15.6	796,012	17.4	△ 6,200	99.2
経費	729,630	14.4	718,118	15.7	11,512	101.6
減価償却費	357,409	7.1	332,144	7.3	25,265	107.6
資産減耗費	1,635	0.0	5,101	0.1	△ 3,466	32.1
研究研修費	16,903	0.3	12,380	0.3	4,523	136.5
医業外費用	176,744	3.5	164,960	3.6	11,784	107.1
支払利息及び企業債取扱諸費	11,901	0.2	12,830	0.3	△ 929	92.8
雑損失	－	0.0	194	－	△ 194	皆減
雑支出	164,843	3.3	151,936	3.3	12,907	108.5
特別損失	151	0.0	333	0.0	△ 182	45.3
過年度損益修正損	151	0.0	1	0.0	150	15,100.0
その他特別損失	－	0.0	332	－	△ 332	皆減

当該年度純損益	△ 189,051		△ 335,327		146,276	

３　会計

（１）重要契約（建設改良・100 万円以上）の要旨

ア　大和病院(大和地域包括医療センター)事業　（単位：円）

契約年月日	契約金額	契約の内容	契約の相手方
R6.4.1	1,505,790	介護保険支援システム　２セット	(株)電算
R6.10.16	1,036,310	オートクレーブ	(有)石原歯科商店
R6.12.6	2,090,000	オンライン資格確認認証端末	(株)電算
R7.1.9	3,787,300	内視鏡治療用スコープ	クロスウィルメディカル(株)
R7.2.14	1,055,120	超音波診断装置プローブ	(株)メディス
R7.3.1	7,205,000	内視鏡治療用スコープ　２台	クロスウィルメディカル(株)
R7.3.14	4,554,000	待ち時間解消システム	(株)電算

イ　市民病院事業　（単位：円）

契約年月日	契約金額	契約の内容	契約の相手方
R6.4.18	81,878,000	駐車場土地購入	
R6.4.25	66,880,000	駐車場造成工事	冨士建設(株)
R6.12.15	10,235,500	駐車場造成工事（変更契約）	冨士建設(株)
R6.6.27	55,990,000	駐車場さく井工事	(株)サドヤ
R7.1.27	3,647,600	駐車場さく井工事（変更契約）	(株)サドヤ
R6.7.4	34,870,000	駐車場消雪パイプ布設工事	冨士建設(株)
R7.1.7	3,881,900	駐車場消雪パイプ布設工事（変更契約）	冨士建設(株)
R6.4.1	1,172,600	介護保険支援システム・介護予防支援オプション	(株)電算
R6.5.31	5,445,000	病室改修工事（４床増床）	(株)ローテック
R6.6.3	4,730,000	電気手術器（電気メス）	クロスウィルメディカル(株)
R6.6.14	1,298,000	カーポート設置工事	(有)明興電気
R6.6.28	5,390,000	超音波洗浄装置	クロスウィルメディカル(株)
R6.7.10	5,390,000	眼科用ＹＡＧレーザー手術装置	(株)志賀医科器械店
R6.7.10	3,850,000	電池・電源式骨手術用器械	クロスウィルメディカル(株)
R6.7.29	16,830,000	自動採血管準備装置	(株)マルタケ

契約年月日	契約金額	契約の内容	契約の相手方
R6.4.24	6,723,400	訪問看護用車両（軽自動車）５台	(有)小杉自動車整備工場
R6.8.28	3,750,000	訪問介護用車両（軽自動車）３台	(有)大和自動車整備工場
R6.9.6	1,980,000	介護保険支援システム・訪問介護事業用	(株)電算
R6.9.13	4,268,000	離床センサーベッド 15 台	クロスウィルメディカル(株)
R6.9.13	1,980,000	介護支援システム増設	(株)電算
R6.9.27	2,530,000	眼科用手術台	クロスウィルメディカル(株)
R6.9.27	2,724,700	腹腔鏡下気腹装置	クロスウィルメディカル(株)
R6.10.16	1,958,000	冷温配膳車	(株)NNC エンジニアリング
R6.11.15	6,270,000	人工呼吸器 ３台	クロスウィルメディカル(株)
R6.11.28	3,787,300	内視鏡治療用スコープ	クロスウィルメディカル(株)
R6.12.2	3,300,000	スキー診療所医療情報機器構築	(株)電算
R6.12.6	9,240,000	輸液ポンプ 35 台	クロスウィルメディカル(株)
R6.12.6	7,480,000	整形・口腔外科骨手術用器械	クロスウィルメディカル(株)
R6.12.6	2,420,000	オンライン資格確認システム	(株)電算
R7.1.24	3,630,000	電子処方箋システムオプション	(株)電算
R7.1.27	3,740,000	在宅療養支援センター内装改修工事	(株)ローテック
R7.1.31	4,400,000	外来診察案内表示板増設 ６台	(株)電算
R7.2.10	1,606,000	院内ネットワークＵＴＭ機器入替	(株)電算
R7.2.10	1,163,800	オンライン資格確認システム増設	(株)電算
R7.2.12	1,287,000	眼科流し台新設工事	(株)NNC エンジニアリング
R7.2.12	1,738,000	化学療法室改修工事	高橋建設(株)
R7.2.24	5,078,000	８床増床設計管理委託（Ｒ７繰越）	(有)平澤設計
R7.2.28	2,750,000	電子カルテ・医事システム増設 11 ライセンス	(株)電算
R7.3.6	5,181,000	泌尿器用超音波診断装置	クロスウィルメディカル(株)
R7.3.13	13,200,000	医療情報系 PC 26 台	(株)電算
R7.3.14	15,246,000	待ち時間解消システム	(株)電算

※ １つの契約に建設改良以外の経費を含む場合は、契約額の総額を記載しています。

（２）企業債及び一時借入金の概況

ア　企業債

（ア）大和病院(大和地域包括医療センター)事業　（単位：円）

借 入 先	期首残高	本年度借入高	本年度償還高	期末残高
財 務 省	11,012,010	0	7,811,284	3,200,726
市中銀行	157,460,000	0	68,910,000	88,550,000
計	168,472,010	0	76,721,284	91,750,726

（イ）市民病院事業　（単位：円）

借 入 先	期首残高	本年度借入高	本年度償還高	期末残高
財 務 省	6,095,120	0	2,433,704	3,661,416
金融機構	4,439,414	0	1,875,872	2,563,542
市中銀行	3,889,131,000	1,310,900,000	1,375,338,500	3,824,692,500
計	3,899,665,534	1,310,900,000	1,379,648,076	3,830,917,458

イ　一時借入金

（ア）市民病院事業　（単位：円）

期首残高	本年度中における借入最高額	期末残高	備　　考
400,000,000	700,000,000	400,000,000	

令和６年度　南魚沼市病院事業キャッシュ・フロー計算書

（単位：円）

1.業務活動によるキャッシュ・フロー		
当期純損失	△	215,380,876
減価償却費		464,482,335
貸倒引当金の増減額（△は減少）	△	26,330
引当金の増減額（△は減少）		76,929,181
長期前受金戻入額	△	83,658,046
受取利息及び配当金	△	40
支払利息		12,585,799
固定資産除却費		386,540
未収金の増減額（△は増加）		30,693,591
未払金の増減額（△は減少）	△	16,423,140
たな卸資産の増減額（△は増加）	△	2,574,105
前払金の増減額（△は増加）		881,732
その他流動負債の増減額（△は減少）	△	872,465
小計		267,024,176
利息及び配当金の受取額		40
利息の支払額	△	12,585,799
業務活動によるキャッシュ・フロー		254,438,417
2.投資活動によるキャッシュ・フロー		
有形固定資産の取得による支出	△	393,832,544
無形固定資産の取得による支出	△	27,981,000
補助金等返還による支出	△	21,926
一般会計又は他の特別会計からの繰入金による収入		153,932,990
投資活動によるキャッシュ・フロー	△	267,902,480
3.財務活動によるキャッシュ・フロー		
一時借入れによる収入		1,100,000,000
一時借入金の返済による支出	△	1,100,000,000
建設改良費等の財源に充てるための企業債による収入		1,310,900,000
建設改良費等の財源に充てるための企業債の償還による支出	△	1,456,369,360
他会計からの出資による収入		209,034,000
財務活動によるキャッシュ・フロー		63,564,640
資金増加額（又は減少額）		50,100,577
資金期首残高		448,217,153
資金期末残高		498,317,730

収　益　的　収　支　明　細　書

収　　入

款	項	目	金　　額
1 大和病院（大和地域包括医療センター）事業収益			1,194,214,273
	1 医業収益		803,107,863
		1 入院収益	104,265,977
		2 外来収益	319,385,492
		3 その他医業収益	379,456,394
	2 介護保険収益		35,741,523
		1 居宅療養管理指導収益	1,669,394
		2 居宅介護サービス収益	15,669,006
		3 訪問看護利用収益	1,862,483
		4 訪問調査受託収益	54,000
		5 居宅支援サービス計画収益	16,431,860
		6 介護予防支援受託収益	54,780
	3 医業外収益		355,275,719
		1 他会計補助金	122,609,000
		2 国庫補助金	675,000
		3 県補助金	431,000
		4 負担金交付金	200,000,000
		5 長期前受金戻入	13,771,995
		6 その他医業外収益	17,788,724

（単位:円）

節	金額	備考	
1 入院収益	104,265,977	入院収益	
1 外来収益	319,385,492	外来収益	
1 室料差額収益	570,000	室料差額収益	
2 公衆衛生活動収益	113,556,014	住民健診等収益	35,180,817
		予防接種収益	13,086,766
		事業所健診収益	63,156,314
		産業医・嘱託医報酬	386,920
		その他収益	1,745,197
3 医療相談収益	212,124,483	人間ドック収益	211,944,483
		個人健康診断料	180,000
4 訪問看護収益	6,393,741	訪問看護療養費	5,734,307
		訪問看護利用料	659,434
5 一般会計負担金	36,294,000	一般会計負担金	
6 その他医業収益	10,518,156	文書料収益	1,008,854
		介護保険意見書収益	1,367,000
		特養協力病院受託収益	7,246,000
		入院セット取扱収益	158,854
		その他収益	737,448
1 居宅療養管理指導収益	1,669,394	居宅療養管理指導収益	
1 居宅介護サービス収益	15,669,006	訪問介護サービス収益	
1 訪問看護利用収益	1,862,483	訪問看護利用収益	
1 訪問調査受託収益	54,000	訪問調査受託収益	
1 居宅支援サービス計画収益	16,431,860	居宅支援サービス計画収益	
1 介護予防支援受託収益	54,780	介護予防支援受託収益	
1 一般会計補助金	121,534,000	一般会計補助金	
2 国保会計補助金	1,075,000	国保直診施設特別調整交付金	
1 国庫補助金	675,000	マイナ保険証利用促進補助金等	
1 県補助金	431,000	医師確保促進支援事業補助金等	
1 一般会計負担金	200,000,000	一般会計負担金	
1 長期前受金戻入	13,771,995	資産取得にかかる補助金のうち当年度分を収益化	
1 不用品売却収益	1,075,614	歯科金属売却等	
2 その他医業外収益	16,713,110	医師住宅家賃収入	1,692,000
		院内保育所利用料	296,073
		北棟３階賃貸料	6,648,134
		歯ブラシ代	665,535
		施設・設備使用料	686,771

収　　入

款	項	目	金　　額
1 大和病院（大和地域包括医療センター）事業収益	3 医業外収益	6 その他医業外収益	
	4 特別利益		89,168
		1 その他特別利益	89,168
2 市民病院事業収益			4,867,387,059
	1 医業収益		4,009,823,961
		1 入院収益	2,194,276,414
		2 外来収益	1,666,572,357
		3 その他医業収益	148,975,190
	2 介護保険収益		81,478,136
		1 居宅療養管理指導収益	2,353,353
		2 居宅介護サービス収益	56,950,462
		3 訪問看護利用収益	5,066,191
		4 訪問調査受託収益	45,000
		5 居宅支援サービス計画収益	16,723,730
		6 介護予防支援受託収益	339,400
	3 医業外収益		774,342,962
		1 受取利息及び配当金	40
		2 他会計補助金	648,574,000
		3 国庫補助金	200,000
		4 県補助金	13,623,000
		5 長期前受金戻入	57,596,065
		6 その他医業外収益	54,349,857

（単位：円）

節	金額	備考	
		鍼灸料	3,379,100
		駐車場協力金	270,910
		その他収益	3,074,587
1 その他特別利益	89,168	貸倒引当金戻入	
1 入院収益	2,194,276,414	入院収益	
1 外来収益	1,666,572,357	外来収益	
1 室料差額収益	16,122,865	室料差額収益	
2 公衆衛生活動収益	15,022,141	予防接種収益	12,255,802
		その他収益	2,766,339
3 医療相談収益	354,000	個人健康診断料	
4 訪問看護収益	30,854,683	訪問看護療養費	28,936,393
		訪問看護利用料	1,918,290
5 一般会計負担金	53,083,000	一般会計負担金	
6 その他医業収益	33,538,501	文書料収益	4,300,727
		介護保険意見書収益	3,262,000
		特養協力病院受託収益	6,685,273
		病衣使用料	94,533
		在宅医療推進センター受託収益	4,048,182
		入院セット取扱収益	4,718,459
		その他収益	10,429,327
1 居宅療養管理指導収益	2,353,353	居宅療養管理指導収益	
1 居宅介護サービス収益	56,950,462	訪問介護サービス収益	48,421,708
		通所介護サービス収益	8,528,754
1 訪問看護利用収益	5,066,191	訪問看護利用収益	
1 訪問調査受託収益	45,000	訪問調査受託収益	
1 居宅支援サービス計画収益	16,723,730	居宅支援サービス計画収益	
1 介護予防支援受託収益	339,400	介護予防支援受託収益	
1 受取利息及び配当金	40	預金利息	
1 一般会計補助金	645,935,000	一般会計繰入金	
2 国保会計補助金	2,639,000	国保直診施設特別調整交付金	
1 国庫補助金	200,000	マイナ保険証利用促進補助金	
1 県補助金	13,623,000	新人看護職員研修事業費補助金等	
1 長期前受金戻入	57,596,065	資産取得にかかる補助金のうち当年度分収益	
1 不用品売却収益	1,538,573	歯科金属売却等	
2 その他医業外収益	35,876,742	医師住宅家賃収入	8,579,355

収　　入

款	項	目	金　　額
2 市民病院事業収益	3 医業外収益	6 その他医業外収益	
	4 特別利益		1,742,000
		1 過年度損益修正益	1,742,000

支　　出

款	項	目	金　　額
1 大和病院（大和地域包括医療センター）事業費用			1,220,544,821
	1 医業費用		1,189,562,852
		1 給与費	770,570,378
		2 材料費	73,092,944
		3 経費	237,403,848

（単位：円）

節	金　　額	備　　考	
		院内保育所利用料	1,249,114
		売店家賃等	938,419
		実習受託料	1,243,009
		施設・設備使用料	2,219,538
		駐車場協力金	1,350,455
		４条補助金相当分	467,010
		その他収益	19,829,842
3 寄　附　金	16,934,542	寄附金	
1 過年度損益修正益	1,742,000	医師確保促進支援事業補助金等	

（単位：円）

節	金　　額	備　　考	
1 給　料	433,131,897	予 算 額	456,554,000
		職員給料	241,194,140
		任用職員給料	123,394,157
		非常勤医師給料	68,543,600
2 手　当	152,447,925	予 算 額	171,927,000
		職員手当	119,208,781
		任用職員手当	33,239,144
3 賞与引当金繰入額	35,876,000	予 算 額	35,876,000
4 法定福利費	142,297,556	予 算 額	151,084,000
		職員共済組合負担金	74,048,345
		退職手当負担金	46,068,378
		任用職員社会保険料等	22,180,833
5 法定福利費引当金	6,817,000	予 算 額	6,817,000
1 薬　品　費	45,413,700	薬品費	
2 診療材料費	27,206,086	診療材料費	
3 給食材料費	47,400	濃厚流動食等	
4 医療消耗備品費	425,758	医療器械付属品等	
1 厚生福利費	1,134,412	職員健診、人間ドック助成等	
2 旅費交通費	9,906,879	非常勤医師旅費	9,229,274
		職員普通旅費	343,723
		費用弁償	333,882
3 職員被服費	79,550	白衣等	
4 消耗品費	8,346,453	事務用等消耗品	4,518,566
		施設管理用消耗品	2,921,919
		歯ブラシ代	500,576
		その他消耗品	405,392

支　　出

款	項	目	金　　額
1 大和病院（大和地域包括医療センター）事業費用	1 医業費用	3 経費	

（単位：円）

節	金額	備考	
5 消耗備品費	581,612	院内設備整備用品等	
6 光熱水費	31,407,236	電気料	29,197,279
		上下水道料	2,209,957
7 燃料費	16,093,997	灯油代	14,329,955
		ガス代	817,406
		自動車等燃料代	946,636
8 食糧費	530,429	非常勤医師昼食等	
9 印刷製本費	2,114,350	人間ドック受診票等	
10 修繕費	9,277,791	施設設備等修繕費	5,132,955
		医療器機等修繕費	2,273,822
		車両修繕費	871,909
		その他修繕費	999,105
11 保険料	1,438,943	病院賠償責任保険料等	
12 賃借料	25,029,932	土地借上料	1,941,620
		出張医師宿泊代	68,900
		医療機器借上料	12,254,699
		事務機器借上料等	2,768,290
		物品管理システム等借上料	1,297,020
		寝具等借上料	772,320
		カーテン借上料	715,260
		ユニフォーム借上料	2,559,300
		ドック着借上料	1,291,930
		ケアマネシステム借上料	202,000
		その他借上料、使用料	1,158,593
13 手数料	1,278,701	クレジットカード決済手数料等	
14 通信運搬費	7,693,388	電話料	3,269,154
		郵便料等	3,060,720
		通信回線接続料	1,363,514
15 委託料	121,279,806	医事業務委託料	24,200,000
		電子カルテ保守委託料	11,634,120
		給食業務委託料	15,339,180
		特定健診システム委託料	1,830,000
		マンモグラフィ読影業務委託料	1,977,800
		検査委託料	4,625,401
		歯科技工委託料	3,637,733
		ドック食事委託料	7,290,990
		清掃、洗濯、電話交換委託料	17,125,500
		クリーニング委託料	1,043,330
		医療機器保守管理委託料	8,923,990
		施設設備保守委託料	7,749,100
		廃棄物等処理委託料	2,580,569

支　出

款	項	目	金額
1 大和病院（大和地域包括医療センター）事業費用	1 医業費用	3 経費	
		4 減価償却費	107,073,577
		5 資産減耗費	505,058
		6 研究研修費	917,047
	2 医業外費用		30,897,415
		1 支払利息及び企業債取扱諸費	684,494
		2 雑支出	30,212,921
	3 特別損失		84,554
		1 過年度損益修正損	84,554
2 市民病院事業費用			5,056,437,387
	1 医業費用		4,879,542,519
		1 給与費	2,984,153,837
		2 材料費	789,812,083

（単位：円）

節	金額	備考	
		医師派遣委託料	7,133,713
		システム保守委託料	3,859,540
		その他委託料	2,328,840
16 諸会費	910,767	自治体病院協議会等	738,267
		地域医療連携ネットワーク	172,500
17 公課費	186,500	自動車重量税等	
18 交際費	113,102	予算額	320,000
1 建物減価償却費	44,313,428	建物減価償却費	
2 構築物減価償却費	416,175	構築物減価償却費	
3 器械備品減価償却費	60,574,278	器械備品減価償却費	
4 車両減価償却費	1,769,696	車両減価償却費	
1 たな卸資産減耗費	308,518	たな卸資産減耗費	
2 固定資産除却費	196,540	器械備品残存価額処分	
1 図書費	274,064	図書費	
2 旅費	483,069	職員研修旅費	
3 研究雑費	159,914	学会・研修会参加費等	
1 企業債利息	684,494	企業債利息	
1 雑支出	30,212,921	控除対象外消費税	
1 過年度損益修正損	84,554	県補助金にかかる仕入控除税額返還	
1 給料	1,476,302,099	予算額	1,534,746,000
		職員給料	1,054,402,735
		任用職員給料	206,109,059
		非常勤医師給料	215,790,305
2 手当	731,168,630	予算額	782,171,000
		職員手当	686,279,886
		任用職員手当	44,888,744
3 賞与引当金繰入額	173,601,000	予算額	173,601,000
4 法定福利費	570,097,108	予算額	595,450,000
		職員共済組合負担金	336,852,667
		退職手当負担金	204,016,175
		任用職員社会保険料等	29,228,266
5 法定福利費引当金	32,985,000	予算額	32,985,000
1 薬品費	520,650,580	薬品費	
2 診療材料費	266,001,390	診療材料費	
3 給食材料費	1,418,290	濃厚流動食等	
4 医療消耗備品費	1,741,823	医療器械付属品等	

支　　出

款	項	目	金　　額
2 市民病院事業費用	1 医　業　費　用	3 経　費	729,630,335

（単位：円）

節	金額	備考	
1 厚生福利費	4,694,661	職員健診、人間ドック助成等	
2 報償費	132,469	弁護士報酬	
3 旅費交通費	23,010,527	非常勤医師旅費	21,402,179
		職員普通旅費	1,428,490
		費用弁償	179,858
4 職員被服費	585,165	白衣等	
5 消耗品費	25,938,244	事務用等消耗品	15,452,543
		施設管理用消耗品	9,923,298
		その他消耗品	562,403
6 消耗備品費	3,245,373	院内設備整備用品等	
7 光熱水費	91,957,227	電気料	80,697,716
		上下水道料	11,259,511
8 燃料費	39,173,027	灯油代	19,623,864
		ガス代	16,528,033
		自動車等燃料代	3,021,130
9 食糧費	1,313,368	非常勤医師昼食等	
10 印刷製本費	3,442,672	入院・外来様式等	
11 修繕費	21,774,587	施設設備等修繕費	7,781,923
		医療器機等修繕費	10,687,400
		車両修繕費	2,326,272
		その他修繕費	978,992
12 保険料	4,554,298	病院賠償責任保険料等	
13 賃借料	98,653,047	医師宿舎借上料	19,243,510
		土地借上料	6,372,660
		医療機器借上料	39,436,670
		事務機器借上料等	4,305,496
		タクシー借上料	1,308,881
		物品管理システム等借上料	2,210,100
		寝具等借上料	5,870,290
		カーテン借上料	3,840,000
		ユニフォーム借上料	9,944,850
		レンタルオフィス借上料	1,056,000
		その他借上料、使用料	5,064,590
14 手数料	7,177,578	医療人材紹介手数料	2,764,398
		クレジットカード決済手数料	1,166,559
		病院分析システム利用料	1,320,000
		公金等支払手数料等	1,926,621
15 通信運搬費	13,538,102	電話料	4,344,296
		郵便料等	1,459,483
		通信回線接続料	5,821,665
		医師引越代等	1,912,658

支　　出

款	項	目	金　　額
2 市民病院事業費用	1 医　業　費　用	3 経　　費	
		4 減　価　償　却　費	357,408,758
		5 資　産　減　耗　費	1,634,659
		6 研　究　研　修　費	16,902,847
	2 医　業　外　費　用		176,743,554
		1 支　払　利　息　及　び　企　業　債　取　扱　諸　費	11,901,305
		2 雑　　支　　出	164,842,249
	3 特　別　損　失		151,314
		1 過　年　度　損　益　修　正　損	151,314

（単位:円）

節	金額	備考	
16 委託料	366,150,913	医事業務委託料	62,536,500
		電子カルテ保守委託料	27,146,280
		給食業務委託料	76,184,540
		検査委託料	11,602,189
		歯科技工委託料	5,555,096
		清掃、電話交換、警備委託料	28,180,392
		洗濯・クリーニング委託料	7,742,923
		医療機器保守管理委託料	67,367,485
		施設設備保守委託料	29,670,185
		廃棄物等処理委託料	21,422,636
		医師派遣委託料	10,813,182
		システム保守委託料	7,835,180
		その他委託料	10,094,325
17 諸会費	3,044,940	自治体病院協議会等	1,864,740
		地域医療連携ネットワーク	1,180,200
18 公課費	460,300	自動車重量税等	
19 交際費	465,456	予算額	1,000,000
20 負担金	20,133,253	非常勤医師派遣負担金	
21 貸倒引当金繰入額	185,128	貸倒引当金繰入額	
1 建物減価償却費	166,862,831	建物減価償却費	
2 構築物減価償却費	57,414,224	構築物減価償却費	
3 器械備品減価償却費	130,566,901	器械備品減価償却費	
4 車両減価償却費	2,482,962	車両減価償却費	
5 水道加入権減価償却費	81,840	水道加入権減価償却費	
1 たな卸資産減耗費	1,444,659	たな卸資産減耗費	
2 固定資産除却費	190,000	器械備品残存価額処分	
1 図書費	2,236,816	図書費	
2 旅費	4,964,811	医師研修旅費	2,873,865
		職員研修旅費	2,090,946
3 研究雑費	9,256,420	学会・研修会参加費等	3,256,420
		修学資金貸与費	6,000,000
4 謝金	444,800	講師謝礼金	
1 企業債利息	11,600,156	企業債利息	
2 一時借入金利息	301,149	一時借入金利息	
1 雑支出	164,842,249	控除対象外消費税	
1 過年度損益修正損	151,314	県補助金にかかる仕入控除税額返還	

資本的収支明細書

収入

款	項	目	金額
1 大和病院（大和地域包括医療センター）事業資本的収入			60,689,000
	1 繰入金		60,689,000
		1 他会計繰入金	60,689,000
2 市民病院事業資本的収入			1,609,106,990
	1 企業債		1,310,900,000
		1 企業債	1,310,900,000
	2 繰入金		298,206,990
		1 他会計繰入金	298,206,990

支出

款	項	目	金額
1 大和病院（大和地域包括医療センター）事業資本的支出			98,522,410
	1 建設改良費		21,779,200
		1 医療器械等購入費	17,639,200
		2 無形固定資産購入費	4,140,000
	2 企業債償還金		76,721,284
		1 企業債償還金	76,721,284
	3 補助金返還金		21,926
		1 補助金返還金	21,926
2 市民病院事業資本的支出			1,769,313,200
	1 建設改良費		389,665,124
		1 建設工事費	174,420,000
		2 土地購入費	81,878,000
		3 医療器械等購入費	100,520,250
		4 車両購入費	9,005,874
		5 無形固定資産購入費	23,841,000
	2 企業債償還金		1,379,648,076
		1 企業債償還金	1,379,648,076

（単位:円）

節	金　　額	備　　考
1 一 般 会 計 繰 入 金	60,360,000	一般会計繰入金
2 国 保 会 計 繰 入 金	329,000	国民健康保険調整交付金
1 企　　業　　債	1,310,900,000	病院事業債
1 一 般 会 計 繰 入 金	298,206,990	一般会計繰入金

（単位:円）

節	金　　額	備　　考
1 医 療 器 械 等 購 入 費	17,639,200	医療器械等購入
1 ソフトウェア等購入費	4,140,000	待ち時間解消システム購入
1 企 業 債 償 還 金	76,721,284	企業債償還金
1 県 補 助 金 返 還 金	21,926	消費税及び地方消費税の仕入控除税額に係る返還金
1 工　事　請　負　費	174,420,000	駐車場工事費等
1 土　地　購　入　費	81,878,000	駐車場用地
1 医 療 器 械 等 購 入 費	100,520,250	医療器械等購入
1 車　両　購　入　費	9,005,874	車両購入
1 ソフトウェア等購入費	23,841,000	待ち時間解消システム、介護支援システム等購入
1 企 業 債 償 還 金	1,379,648,076	企業債償還金

固　定　資　産　明　細　書

1　大和病院（大和地域包括医療センター）事業

(1)有 形 固 定 資 産

資産の種類	期首残高	当年度増加額	当年度減少額	期末残高
土　　地	49,465,031	0	0	49,465,031
建　　物	3,098,629,775	0	0	3,098,629,775
構　築　物	84,832,000	0	0	84,832,000
器 械 備 品	859,370,231	17,639,200	2,372,800	874,636,631
車　　両	19,223,072	0	0	19,223,072
彫さく品等	6,246,604	0	0	6,246,604
計	4,117,766,713	17,639,200	2,372,800	4,133,033,113

(2)無 形 固 定 資 産

資　産　の　種　類	期首残高	当年度増加額	当年度減少額
電　話　加　入　権	543,500	0	0
ソ　フ　ト　ウ　ェ　ア	0	4,140,000	0
計	543,500	4,140,000	0

2　市民病院事業

(1)有 形 固 定 資 産

資産の種類	期首残高	当年度増加額	当年度減少額	期末残高
土　　地	477,721,711	149,878,000	0	627,599,711
建　　物	5,242,225,537	37,566,552	0	5,279,792,089
構　築　物	855,915,000	163,406,001	0	1,019,321,001
器 械 備 品	2,282,834,646	101,001,432	3,800,000	2,380,036,078
車　　両	26,163,922	9,005,874	0	35,169,796
建設仮勘定	2,130,000	0	2,130,000	0
計	8,886,990,816	460,857,859	5,930,000	9,341,918,675

(2)無 形 固 定 資 産

資　産　の　種　類	期首残高	当年度増加額	当年度減少額
水　道　加　入　権	595,840	0	0
ソ　フ　ト　ウ　ェ　ア	0	23,841,000	0
計	595,840	23,841,000	0

（単位：円）

減価償却累計額			期末償却未済高	備考
当年度増加額	当年度減少額	累計		
－	－	－	49,465,031	
44,313,428	0	2,717,923,507	380,706,268	
416,175	0	73,532,050	11,299,950	
60,574,278	2,176,260	683,683,254	190,953,377	
1,769,696	0	14,313,550	4,909,522	
－	－	－	6,246,604	
107,073,577	2,176,260	3,489,452,361	643,580,752	

（単位：円）

当年度償却額	期末残高	備考
－	543,500	
0	4,140,000	
0	4,683,500	

（単位：円）

減価償却累計額			期末償却未済高	備考
当年度増加額	当年度減少額	累計		
－	－	－	627,599,711	
166,862,831	0	1,540,565,155	3,739,226,934	
57,414,224	0	415,116,397	604,204,604	
130,566,901	3,610,000	1,783,512,604	596,523,474	
2,482,962	0	19,593,808	15,575,988	
－	－	－	0	
357,326,918	3,610,000	3,758,787,964	5,583,130,711	

（単位：円）

当年度償却額	期末残高	備考
81,840	514,000	
0	23,841,000	
81,840	24,355,000	

企　業　債　明　細　書

1　大和病院（大和地域包括医療センター）事業

年　度	借入先	発　行 年　月　日	発　行 総　額	償　還　高	
				当年度償還高	償還高累計
平成６年度	財 務 省	平成 7年 3月27日	71,600,000	4,709,048	71,600,000
平成７年度	財 務 省	平成 8年 3月14日	56,400,000	3,102,236	53,199,274
平成27年度	市中銀行	平成28年 3月25日	67,600,000	6,760,000	60,840,000
平成29年度	市中銀行	平成30年 3月26日	2,700,000	270,000	1,890,000
令和元年度	市中銀行	令和 2年 3月25日	44,000,000	8,800,000	44,000,000
令和２年度	市中銀行	令和 3年 3月25日	181,800,000	36,360,000	145,440,000
令和３年度	市中銀行	令和 4年 3月25日	43,500,000	8,700,000	26,100,000
令和４年度	市中銀行	令和 5年 3月27日	24,300,000	4,860,000	9,720,000
令和５年度	市中銀行	令和 6年 3月25日	15,800,000	3,160,000	3,160,000
計			507,700,000	76,721,284	415,949,274

2　市民病院事業

年　度	借入先	発　行 年　月　日	発　行 総　額	償　還　高	
				当年度償還高	償還高累計
平成16年度	財 務 省	平成17年 3月25日	6,712,630	758,493	6,712,630
平成16年度	金融機構	平成17年 3月23日	5,346,344	604,110	5,346,344
平成17年度	財 務 省	平成18年 3月27日	7,249,672	737,358	6,498,983
平成17年度	金融機構	平成18年 3月23日	6,531,238	664,286	5,854,941
平成19年度	金融機構	平成20年 3月25日	7,252,406	607,476	5,365,161
平成19年度	財 務 省	平成20年 3月25日	11,210,690	937,853	8,299,963
平成26年度	市中銀行	平成27年 3月25日	1,066,000,000	895,440,000	1,066,000,000
平成26年度	市中銀行	平成27年 3月25日	231,900,000	194,796,000	231,900,000
平成27年度	市中銀行	平成28年 2月26日	1,183,000,000	47,320,000	189,280,000
平成27年度	市中銀行	平成28年 2月26日	1,315,000,000	52,600,000	210,400,000
平成27年度	市中銀行	平成28年 3月25日	67,700,000	8,462,500	59,237,500
平成28年度	市中銀行	平成29年 3月27日	172,400,000	17,240,000	137,920,000
平成28年度	市中銀行	平成29年 3月27日	26,200,000	1,310,000	10,480,000
平成29年度	市中銀行	平成30年 3月26日	162,300,000	16,230,000	113,610,000
平成29年度	市中銀行	平成30年 3月26日	48,200,000	4,820,000	33,740,000
令和元年度	市中銀行	令和 2年 3月25日	209,100,000	20,910,000	104,550,000
令和元年度	市中銀行	令和 2年 3月25日	60,000,000	12,000,000	60,000,000
令和２年度	市中銀行	令和 3年 3月25日	373,300,000	74,660,000	298,640,000
令和３年度	市中銀行	令和 4年 3月25日	36,800,000	7,360,000	22,080,000
令和４年度	市中銀行	令和 5年 3月27日	81,400,000	16,280,000	32,560,000
令和５年度	市中銀行	令和 6年 3月25日	54,500,000	5,450,000	5,450,000
令和５年度	市中銀行	令和 6年 3月25日	2,300,000	460,000	460,000
令和６年度	市中銀行	令和 7年 3月25日	1,038,300,000	0	0
令和６年度	市中銀行	令和 7年 3月25日	272,600,000	0	0
計			6,445,302,980	1,379,648,076	2,614,385,522

（単位：円）

未償還残高	利率 %	償還終期	備考
0	4.650	令和 7年 3月 1日	
3,200,726	3.150	令和 8年 3月 1日	
6,760,000	0.150	令和 8年 3月25日	
810,000	0.270	令和10年 3月27日	
0	0.160	令和 7年 3月25日	
36,360,000	0.195	令和 8年 3月25日	
17,400,000	0.250	令和 9年 3月25日	
14,580,000	0.400	令和10年 3月27日	
12,640,000	0.380	令和11年 3月25日	
91,750,726			

（単位：円）

未償還残高	利率 %	償還終期	備考
0	1.700	令和 7年 3月 1日	平成27年11月、大和病院から所管換え
0	1.700	令和 7年 3月20日	平成27年11月、大和病院から所管換え
750,689	1.800	令和 8年 3月 1日	平成27年11月、大和病院から所管換え
676,297	1.800	令和 8年 3月20日	平成27年11月、大和病院から所管換え
1,887,245	1.750	令和10年 3月20日	平成27年11月、大和病院から所管換え
2,910,727	1.700	令和10年 3月 1日	平成27年11月、大和病院から所管換え
0	0.450	令和 7年 3月25日	
0	0.450	令和 7年 3月25日	
993,720,000	0.250	令和 8年 2月26日	
1,104,600,000	0.250	令和 8年 2月26日	
8,462,500	0.140	令和 8年 3月25日	
34,480,000	0.170	令和 9年 3月25日	
15,720,000	0.200	令和 9年 3月25日	
48,690,000	0.200	令和10年 3月27日	
14,460,000	0.200	令和10年 3月27日	
104,550,000	0.150	令和12年 3月25日	
0	0.160	令和 7年 3月25日	
74,660,000	0.195	令和 8年 3月25日	
14,720,000	0.280	令和 9年 3月25日	
48,840,000	0.199	令和10年 3月27日	
49,050,000	0.395	令和16年 3月25日	
1,840,000	0.380	令和11年 3月26日	
1,038,300,000	1.050	令和17年 3月25日	
272,600,000	0.980	令和17年 3月25日	
3,830,917,458			

参　考　資　料

令和６年度 大和病院(大和地域包括医療センター)事業損益計算書

(令和６年４月１日から令和７年３月３１日まで)

１．医業収益	円	円	円
(1) 入院収益	104,265,977		
(2) 外来収益	319,385,492		
(3) その他医業収益	379,456,394	803,107,863	
２．介護保険収益			
(1) 居宅療養管理指導収益	1,669,394		
(2) 居宅介護サービス収益	15,669,006		
(3) 訪問看護利用収益	1,862,483		
(4) 訪問調査受託収益	54,000		
(5) 居宅支援サービス計画収益	16,431,860		
(6) 介護予防支援受託収益	54,780	35,741,523	
３．医業費用			
(1) 給与費	770,570,378		
(2) 材料費	73,092,944		
(3) 経費	237,403,848		
(4) 減価償却費	107,073,577		
(5) 資産減耗費	505,058		
(6) 研究研修費	917,047	1,189,562,852	
医業損失			350,713,466
４．医業外収益			
(1) 受取利息及び配当金	0		
(2) 他会計補助金	122,609,000		
(3) 県補助金	431,000		
(4) 国庫補助金	675,000		
(5) 他会計負担金	200,000,000		
(6) 長期前受金戻入	13,771,995		
(7) その他医業外収益	17,788,724	355,275,719	
５．医業外費用			
(1) 支払利息及び企業債取扱諸費	684,494		
(2) 雑損失	0		
(3) 雑支出	30,212,921	30,897,415	324,378,304
経常損失			26,335,162

6．特　別　利　益	円	円	円
(1) 固定資産売却益	0		
(2) 過年度損益修正益	0		
(3) その他特別利益	89,168	89,168	
7．特　別　損　失			
(1) 過年度損益修正損	84,554		
(2) その他特別損失	0	84,554	4,614
当年度純損失			26,330,548
前年度繰越欠損金			1,798,241,221
当年度未処理欠損金			1,824,571,769

令和６年度 大和病院(大和地域包括医療センター)事業剰余金計算書

(令和６年４月１日から令和７年３月３１日まで)

	資本金	剰余金			
		資本剰余金			
		他会計補助金	国庫補助金	県補助金	受贈財産評価額
前年度末残高	2,528,408,419	9,362,000	0	0	11,428,745
前年度処分額	0	0	0	0	0
法令による処分額	0	0	0	0	0
議会の議決による処分額	0	0	0	0	0
条例による処分額	0	0	0	0	0
処理後残高	2,528,408,419	9,362,000	0	0	11,428,745
当年度変動額	38,360,000	0	0	0	0
他会計繰入金の受入れ	38,360,000	0	0	0	0
自己資本金への組入れ	0	0	0	0	0
積立金の処分額	0	0	0	0	0
資本剰余金の受入れ	0	0	0	0	0
補助金の返還	0	0	0	0	0
当年度純損失	0	0	0	0	0
当年度末残高	2,566,768,419	9,362,000	0	0	11,428,745

令和６年度 大和病院(大和地域包括医療センター)事業欠損金処理計算書（案）

	資本金	資本剰余金
当年度末残高	2,566,768,419	20,790,745
議会の議決による処理額	0	0
条例による処理額	0	0
処理後残高	2,566,768,419	20,790,745

（単位：円）

余金				資本合計
	利益剰余金			
資本剰余金合計	減債積立金	未処理欠損金	利益剰余金合計	
20,790,745	0	△ 1,798,241,221	△ 1,798,241,221	750,957,943
0	0	0	0	0
0	0	0	0	0
0	0	0	0	0
0	0	0	0	0
20,790,745	0	△ 1,798,241,221	△ 1,798,241,221	750,957,943
0	0	△ 26,330,548	△ 26,330,548	12,029,452
0	0	0	0	38,360,000
0	0	0	0	0
0	0	0	0	0
0	0	0	0	0
0	0	0	0	0
0	0	△ 26,330,548	△ 26,330,548	△ 26,330,548
20,790,745	0	△ 1,824,571,769	△ 1,824,571,769	762,987,395

（単位：円）

未処理欠損金	備　　考
1,824,571,769	
0	
0	
1,824,571,769	

令和６年度 大和病院(大和地域包括医療センター)事業貸借対照表

（令和７年３月３１日）

資　産　の　部

１．固定資産	円	円	円	円
(1) 有形固定資産				
イ土地		49,465,031		
ロ建物	3,098,629,775			
減価償却累計額	△ 2,717,923,507	380,706,268		
ハ構築物	84,832,000			
減価償却累計額	△ 73,532,050	11,299,950		
ニ器械及び備品	874,636,631			
減価償却累計額	△ 683,683,254	190,953,377		
ホ車両	19,223,072			
減価償却累計額	△ 14,313,550	4,909,522		
ヘ彫さく品絵画等		6,246,604		
ト建設仮勘定		0		
有形固定資産合計			643,580,752	
(2) 無形固定資産				
イ電話加入権		543,500		
ロ水道加入権		0		
ハソフトウェア		4,140,000		
無形固定資産合計			4,683,500	
固定資産合計				648,264,252
２．流動資産				
(1) 現金預金			329,466,225	
(2) 未収金				
イ医業未収金	99,024,327			
ロ医業外未収金	3,139,585			
ハ介護保険未収金	7,562,114			
ニ特別利益未収金	0			
ホその他未収金	329,000			
未収金合計		110,055,026		
貸倒引当金		△ 2,448,743	107,606,283	
(3) 貯蔵品				
イ医薬品		3,962,866		
ロ診療材料		6,300,586		
ハその他貯蔵品		1,910,990		
貯蔵品合計			12,174,442	
(4) 前払金・前払費用			0	
流動資産合計				449,246,950
資産合計				1,097,511,202

負　債　の　部

	円	円	円
3．固定負債			
(1) 企業債		28,440,000	
(2) 引当金			
イ退職給付引当金	44,693,000		
引当金合計		44,693,000	
固定負債合計			73,133,000
4．流動負債			
(1) 一時借入金		0	
(2) 企業債		63,310,726	
(3) 未払金		62,196,839	
(4) 引当金			
イ賞与引当金	35,876,000		
ロ法定福利費引当金	6,817,000		
引当金合計		42,693,000	
(5) その他流動負債		513,544	
流動負債合計			168,714,109
5．繰延収益			
(1) 長期前受金		566,947,733	
収益化累計額		△ 474,271,035	
繰延収益合計			92,676,698
負債合計			334,523,807

資　本　の　部

6．資本金			2,566,768,419
7．剰余金			
(1) 資本剰余金			
イ他会計補助金	9,362,000		
ロ受贈財産評価額	11,428,745		
資本剰余金合計		20,790,745	
(2) 利益剰余金			
イ当年度未処理欠損金	1,824,571,769		
利益剰余金合計		△ 1,824,571,769	
剰余金合計			△ 1,803,781,024
資本合計			762,987,395
負債資本合計			1,097,511,202

令和６年度 市民病院事業損益計算書

（令和６年４月１日から令和７年３月３１日まで）

	円	円	円
１．医業収益			
(1) 入院収益	2,194,276,414		
(2) 外来収益	1,666,572,357		
(3) その他医業収益	148,975,190	4,009,823,961	
２．介護保険収益			
(1) 居宅療養管理指導収益	2,353,353		
(2) 居宅介護サービス収益	56,950,462		
(3) 訪問看護利用収益	5,066,191		
(4) 訪問調査受託収益	45,000		
(5) 居宅支援サービス計画収益	16,723,730		
(6) 介護予防支援受託収益	339,400	81,478,136	
３．医業費用			
(1) 給与費	2,984,153,837		
(2) 材料費	789,812,083		
(3) 経費	729,630,335		
(4) 減価償却費	357,408,758		
(5) 資産減耗費	1,634,659		
(6) 研究研修費	16,902,847	4,879,542,519	
医業損失			788,240,422
４．医業外収益			
(1) 受取利息及び配当金	40		
(2) 他会計補助金	648,574,000		
(3) 県補助金	13,623,000		
(4) 国庫補助金	200,000		
(5) 長期前受金戻入	57,596,065		
(6) その他医業外収益	54,349,857	774,342,962	
５．医業外費用			
(1) 支払利息及び企業債取扱諸費	11,901,305		
(2) 雑損失	0		
(3) 雑支出	164,842,249	176,743,554	597,599,408
経常損失			190,641,014

6．特　別　利　益	円	円	円
(1) 固定資産売却益	0		
(2) 過年度損益修正益	1,742,000		
(3) その他特別利益	0	1,742,000	
7．特　別　損　失			
(1) 過年度損益修正損	151,314		
(2) その他特別損失	0	151,314	1,590,686
当年度純損失			189,050,328
前年度繰越欠損金			2,795,755,513
当年度未処理欠損金			2,984,805,841

令和６年度 市民病院事業剰余金計算書

（令和６年４月１日から令和７年３月３１日まで）

	資本金	剰			
		資本剰余金			
		他会計補助金	国庫補助金	県補助金	受贈財産評価額
前年度末残高	3,648,600,572	0	0	0	0
前年度処分額	0	0	0	0	0
法令による処分額	0	0	0	0	0
議会の議決による処分額	0	0	0	0	0
条例による処分額	0	0	0	0	0
処理後残高	3,648,600,572	0	0	0	0
当年度変動額	170,674,000	0	0	0	68,000,000
他会計繰入金の受入れ	170,674,000	0	0	0	0
自己資本金への組入れ	0	0	0	0	0
積立金の処分額	0	0	0	0	0
資本剰余金の受入れ	0	0	0	0	68,000,000
補助金の返還	0	0	0	0	0
当年度純損失	0	0	0	0	0
当年度末残高	3,819,274,572	0	0	0	68,000,000

令和６年度 市民病院事業欠損金処理計算書（案）

	資本金	資本剰余金
当年度末残高	3,819,274,572	68,000,000
議会の議決による処理額	0	0
条例による処理額	0	0
処理後残高	3,819,274,572	68,000,000

（単位：円）

余金				資本合計
	利益剰余金			
資本剰余金合計	減債積立金	未処理欠損金	利益剰余金合計	
0	0	△ 2,795,755,513	△ 2,795,755,513	852,845,059
0	0	0	0	0
0	0	0	0	0
0	0	0	0	0
0	0	0	0	0
0	0	△ 2,795,755,513	△ 2,795,755,513	852,845,059
68,000,000	0	△ 189,050,328	△ 189,050,328	49,623,672
0	0	0	0	170,674,000
0	0	0	0	0
0	0	0	0	0
68,000,000	0	0	0	68,000,000
0	0	0	0	0
0	0	△ 189,050,328	△ 189,050,328	△ 189,050,328
68,000,000	0	△ 2,984,805,841	△ 2,984,805,841	902,468,731

（単位：円）

未処理欠損金	備　　考
2,984,805,841	
0	
0	
2,984,805,841	

令和６年度 市民病院事業貸借対照表

（令和７年３月３１日）

資　産　の　部

１．固定資産	円	円	円	円
(1) 有形固定資産				
イ土地		627,599,711		
ロ建物	5,279,792,089			
減価償却累計額	△ 1,540,565,155	3,739,226,934		
ハ構築物	1,019,321,001			
減価償却累計額	△ 415,116,397	604,204,604		
ニ器械及び備品	2,380,036,078			
減価償却累計額	△ 1,783,512,604	596,523,474		
ホ車両	35,169,796			
減価償却累計額	△ 19,593,808	15,575,988		
ヘ彫さく品絵画等		0		
ト建設仮勘定		0		
有形固定資産合計			5,583,130,711	
(2) 無形固定資産				
イ電話加入権		0		
ロ水道加入権		514,000		
ハソフトウェア		23,841,000		
無形固定資産合計			24,355,000	
固定資産合計				5,607,485,711
２．流動資産				
(1) 現金預金			168,851,505	
(2) 未収金				
イ医業未収金	615,908,291			
ロ医業外未収金	23,088,189			
ハ介護保険未収金	14,147,811			
ニ特別利益未収金	0			
ホその他未収金	0			
未収金合計		653,144,291		
貸倒引当金		△ 3,849,082	649,295,209	
(3) 貯蔵品				
イ医薬品		30,455,414		
ロ診療材料		41,640,468		
ハその他貯蔵品		1,750,304		
貯蔵品合計			73,846,186	
(4) 前払金・前払費用			2,305,974	
流動資産合計				894,298,874
資産合計				6,501,784,585

負　債　の　部

3．固定負債	円	円	円
(1) 企業債		1,477,240,954	
(2) 引当金			
イ退職給付引当金	161,707,000		
引当金合計		161,707,000	
固定負債合計			1,638,947,954
4．流動負債			
(1) 一時借入金		400,000,000	
(2) 企業債		2,353,676,504	
(3) 未払金		289,874,271	
(4) 引当金			
イ賞与引当金	173,601,000		
ロ法定福利費引当金	32,985,000		
引当金合計		206,586,000	
(5) その他流動負債		2,888,228	
流動負債合計			3,253,025,003
5．繰延収益			
(1) 長期前受金		1,095,375,276	
収益化累計額		△ 388,032,379	
繰延収益合計			707,342,897
負債合計			5,599,315,854

資　本　の　部

6．資本金			3,819,274,572
7．剰余金			
(1) 資本剰余金			
イ他会計補助金	0		
ロ受贈財産評価額	68,000,000		
資本剰余金合計		68,000,000	
(2) 利益剰余金			
イ当年度未処理欠損金	2,984,805,841		
利益剰余金合計		△ 2,984,805,841	
剰余金合計			△ 2,916,805,841
資本合計			902,468,731
負債資本合計			6,501,784,585